

Presente y futuro del sector forestal peruano: el caso de las concesiones y las plantaciones forestales

Fabiola Muñoz Dodero Directora General Forestal y de Fauna Silvestre



terio ricultura y Riego

Viceministerio de Políticas Agraria





- **1.** El Sector Forestal en el Contexto Mundial
- 2. Potencial del Sector Forestal Peruano
- 3. Cuellos de Botella para el Crecimiento del Sector Forestal
- 4. Oportunidades del Nuevo Marco Legal Forestal
- 5. Retos Pendientes
- 6. Propuestas de corto y mediano plazo del MINAGRI







PERÚ Ministerio de Agricultura y Riego Viceministerio de Políticas Agrarias



Área de bosque como proporción del área total de tierra, por país, 2010



menos del 1% de la exportación mundial de productos forestales





53º

68 millones

de has



- Los países buscan competitividad y armonía con el ambiente: Ser Carbono Neutral
 - La tendencia de la producción es a ser carbono neutral
 - Chile: Hoy en día produce vinos con certificación carbono neutral
 - Costa Rica: esta trabajando para ser un "país carbono neutral"
- NAMAs: Acciones de mitigación apropiadas a cada país
 - Costa Rica: NAMA Café (promoción de sistemas agroforestales)



Certificado Carbono Neutral de Vino Chileno

de Agricultura v Riego

Dirección General

Forestal y de Fauna Silvestre

- Demanda Mundial de Maderas (2050)
 - Madera es el único commodities a nivel mundial cuya demanda irá en aumento.
 - Población mundial: 9 mil millones de habitantes.
 - Demanda de madera: 4,500 millones de m3 de madera rolliza.
 - Cada persona consumiría 0.5 m3 de madera al año.
 - Incremento Mundial de Plantaciones Forestales
 - Los países que han desarrollado su industria forestal lo han hecho a través de plantaciones forestales comerciales con tecnología de punta.
 - Chile, Ecuador, Uruguay y otros países ya han tomado decisiones de política pública para impulsar decididamente las plantaciones forestales con fines comerciales.
 - Bambú, Tara, Shiringa.







- Reconocimiento de "activos naturales" como "activos económicos"
 - Los países más desarrollados han incluido en sus sistemas de cuentas nacionales un sistema de cuentas satélite: medir la contribución del medioambiente a la economía... específicamente una cuenta satélite de bosques
 - Existen cuentas satélites de agua, turismo, etc... vinculadas a bosques



Cuenta de Bosques de Guatemala



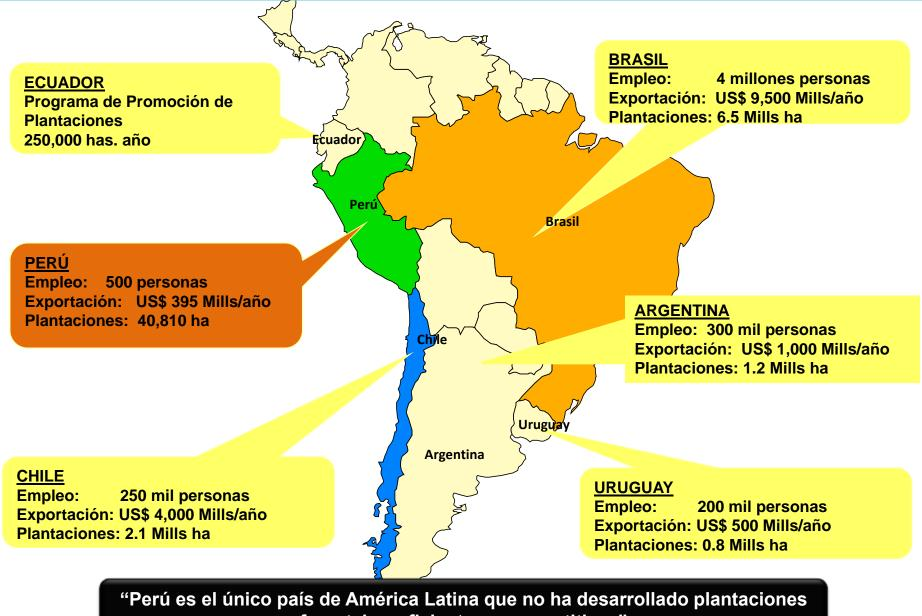
Ministerio de Agricultura y Riego

Viceministerio de Políticas Agrarias



Plantaciones Forestales en Sudamérica





forestales, eficientes y competitivas"



2. Potencial del Sector Forestal Peruano



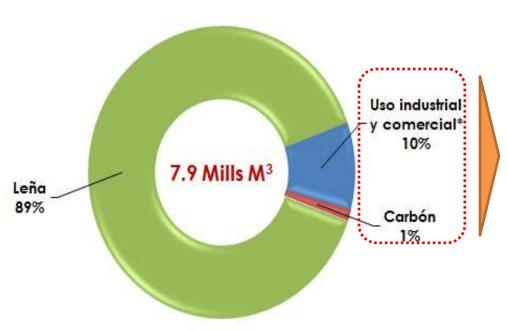
PERÚ Ministerio de Agricultura y Riego

Viceministerio de Políticas Agrarias



PRODUCCIÓN DE PRODUCTOS MADERABLES 2012 (%)

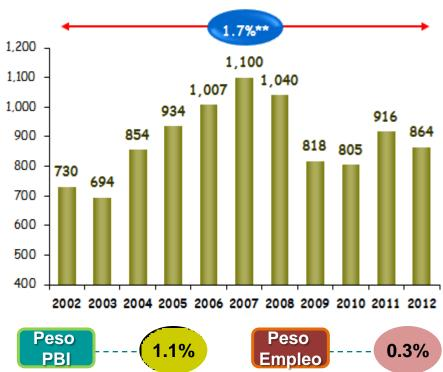
PRODUCIÓN NACIONAL DE MADERA TRANSFORMADA (MILES DE M3)



* Incluye madera aserrada, laminada, parquet, triplay, postes y durmientes

* * Tasa de crecimiento promedio anual del periodo 2002-2012

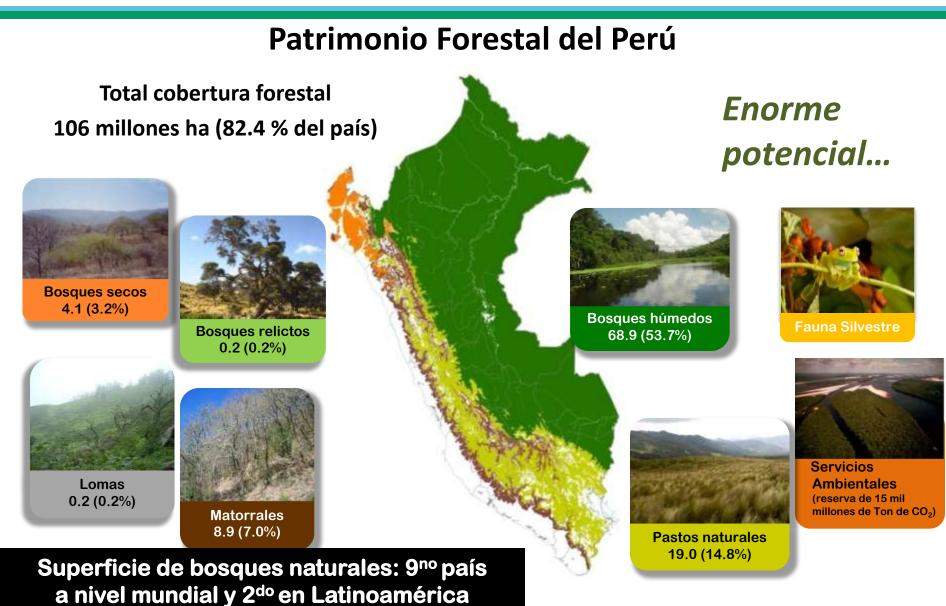
Fuente: Perú Forestal en Números, FAO Elaboración: MINAGRI



La baja participación del sector forestal en la dinámica económica responde a su poco o nulo valor agregado en los niveles de producción. Solo 11% de la producción maderable pasa por un proceso de transformación.

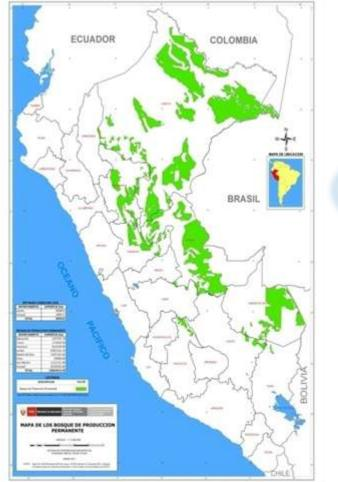
2. Potencial del Sector Forestal Peruano





2. Potencial del Sector Forestal Peruano





BOSQUES DE PRODUCCION PERMANENTE



Sólo el 35% de las concesiones otorgadas se encuentran activas

CONCESIONES OTORGADAS

Por concurso público: 603 (hasta 2005) Por adecuación: 10

Departamento	Nº contratos	Superficie (ha)
HUANUCO	49	276,372
JUNIN	9	59,950
LORETO	251	2,644,757
MADRE DE DIOS	89	1,265,904
PASCO	1	8,644
SAN MARTIN	35	494,668
UCAYALI	179	2,871,949
Total general	613	7,622,244

11% superf. bosques natur.



BALANZA COMERCIAL PRODUCTOS MADERABLES

	BALANZA COMERCIAL PERIODO 2002-2012		PROYECCIÓN
	Crecimiento promedio anual (%)	Incremento total del periodo (%)	AL 2021 (Mills de US\$)
Importaciones	13%	281%	3,011
Exportaciones	7%	115%	500
Saldo Balanza Comercial			-2,511



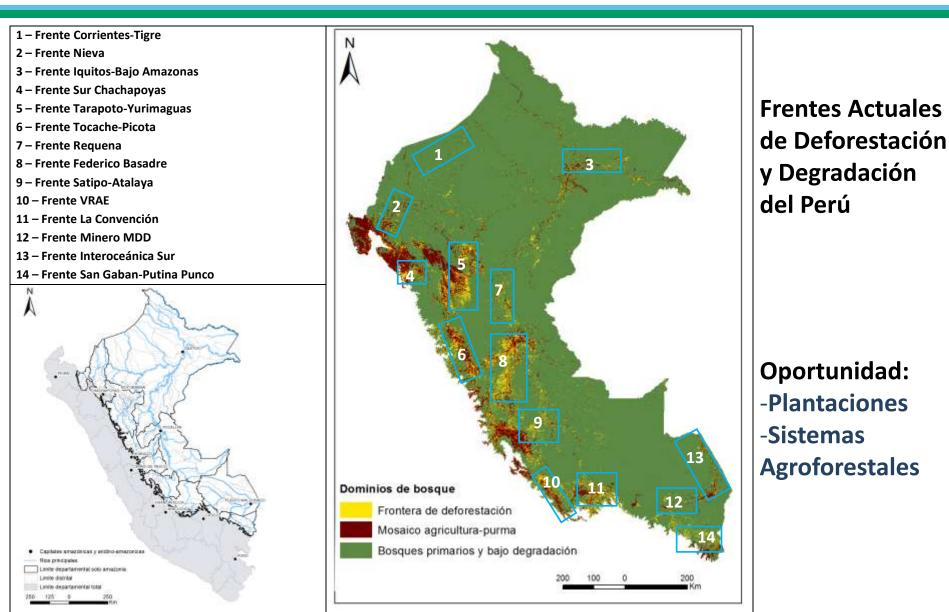
1,200 Ecuador, China, Chile y México 1,007 son nuestros principales socios 1,000 comerciales (57%) 800 600 400 267 200 2003 2004 2005 2006 2007 2008 2009 2010 2002 2011 2012 Exportaciones (FOB) Importaciones (CIF)

Más del 80% de las exportaciones peruanas de productos maderables al mundo corresponde a papel y cartón, madera aserrada y madera para parquet, molduras y perfiladas.

Fuente: Perú Forestal en Números. DGFFS Elaboración: MINAGRI

2. Potencial del Sector Forestal Peruano

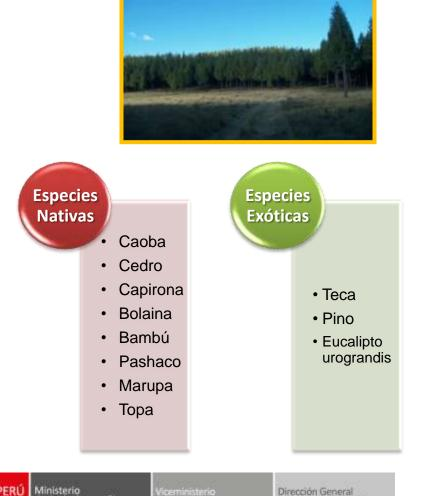




2. Potencial del Sector Forestal Peruano

Plantaciones Forestales de Alta Calidad

- Coyuntura Favorable del País
 - Situación geopolítica privilegiada.
 - Potencial para plantaciones forestales:
 - 9 millones de ha deforestadas
 - 10 millones de ha aptas para reforestación
 - o 7 millones de ha en Sierra
 - \circ 2.5 millones de ha en Selva
 - o 0.5 millones en Costa
 - Variedad de especies nativas y exóticas
 - Experiencia inicial en desarrollo (empresa privada).
 - Agrorural, DGCA y Agrobanco



tricultura v Riego



Forestal y de Fauna Silvestre



3. Cuellos de botella para el crecimiento del sector forestal peruano



Ministerio de Agricultura y Riego Viceministerio de Políticas Agrarias

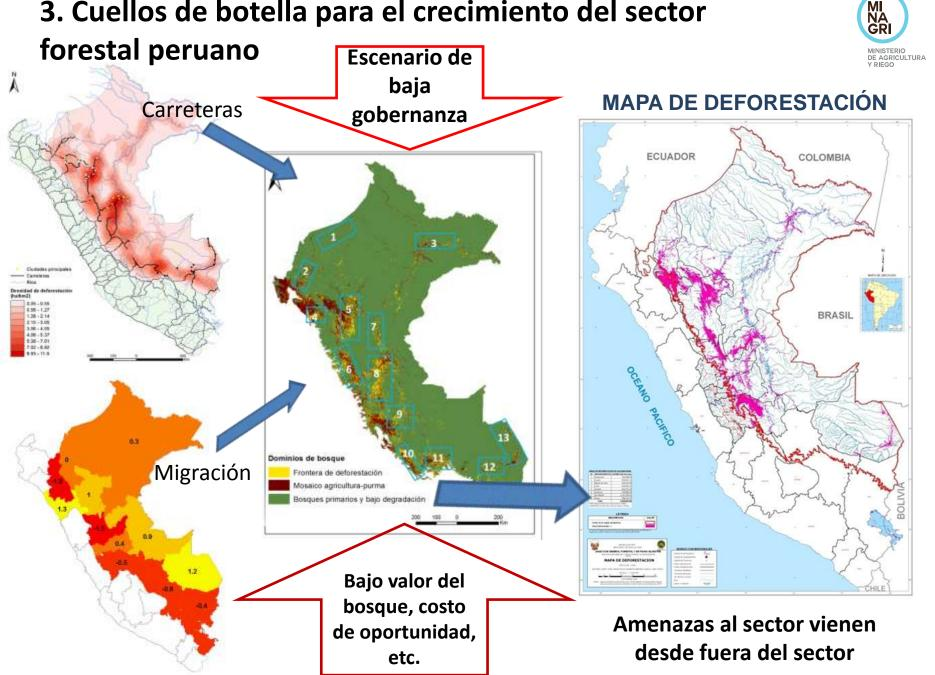
3. Cuellos de botella para el crecimiento del sector forestal peruano

MI NA GR

MINISTERIO DE AGRICULTURA Y RIEGO



3. Cuellos de botella para el crecimiento del sector





4. Oportunidades del Nuevo Marco Legal



PERÚ Ministerio de Agricultura y Riego Viceministerio de Políticas Agrarias

Forestal Comunitario

Principales Modificaciones

29763

ev



¿Cómo contribuirán la Ley y su Reglamento a eliminar cuellos de botella?

Enfoque eco sistémico Concesiones con manejo integral Reconoce a las plantaciones como Tratamiento adecuado a plantaciones forestales cultivos **Oportunidad a cafetaleros, cacaoteros** Tratamiento adecuado para sistemas y otros asentados sobre áreas agroforestales deforestadas Fortalecimiento de la Institucionalidad Forestal SERFOR - GORES Simplificación y Calidad total en los Enfoque promotor más que controlista procesos Incorporación de la sociedad civil en la gestión CONAFOR forestal Mejor tratamiento y mayor promoción al Manejo Manejo forestal comunitario – Inclusión

de las comunidades

¿Cómo contribuirán la Ley y su Reglamento a eliminar cuellos de botella?

- Implementación del SERFOR: un Servicio Nacional Forestal de clase mundial
 - ✓ Reingeniería total de la actual DGFFS
 - Mejora del Capital Humano: Selección del nuevo personal con altos estándares y vocación de servicio
 - Cambio de enfoque: Estado más facilitador y promotor que controlista
 - ✓ Simplificación de todos los procedimientos
 - Trámites presenciales serán todos "on line"
 - Cambio de concepto: de "evaluación" a "rápida revisión"
 - Institución al servicio de los ciudadanos
 - Institucionalidad fortalecida









¿Cómo contribuirán la Ley y su Reglamento a eliminar cuellos de botella?



- Reconoce los diferentes actores del bosque
 - Fortalecimiento de la Articulación Multi Actor:
 - ✓ Se propone un estado que promueva el manejo integral del bosque
 - ✓ Se reconocen los diversos usos e intereses sobre el bosque



Viceministerio de Políticas Agrarias





PERÚ Ministerio de Agricultura y Riego Viceministerio de Políticas Agrarias



























6. Propuestas de corto y mediano plazo del MINAGRI



PERÚ Ministerio de Agricultura y Riego

Viceministerio de Políticas Agrarias

6. Propuestas de corto y mediano plazo del MINAGRI





Incentivos de Fondos para AFPs



4

2

Decreto Supremo que reconoce tratamiento de Plantaciones como cultivos

Trámites "on line" para Plantaciones forestales



Presente y futuro del sector forestal peruano: el caso de las concesiones y las plantaciones forestales

Fabiola Muñoz Dodero Directora General Forestal y de Fauna Silvestre



terio ricultura y Riego

Viceministerio de Políticas Agraria

