Sólidos Fundamentos y Perspectivas de la Economía Peruana

Julio Velarde Flores

Presidente del Directorio

Banco Central de Reserva del Perú

Julio 2011

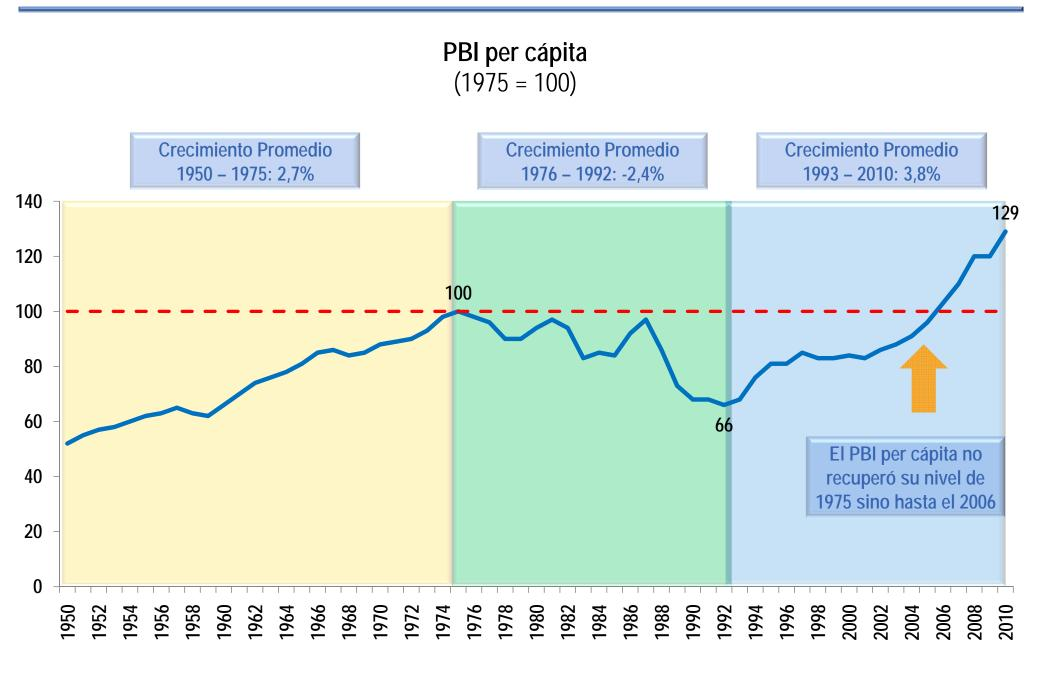


Fortalezas de la Economía Peruana

- 1. Senda de crecimiento sostenido
- 2. Estabilidad de precios
- 3. Cuentas externas sostenibles
- 4. Sólida posición fiscal
- 5. Política monetaria efectiva
- 6. Perspectivas de Mediano Plazo
- 7. Agenda pendiente

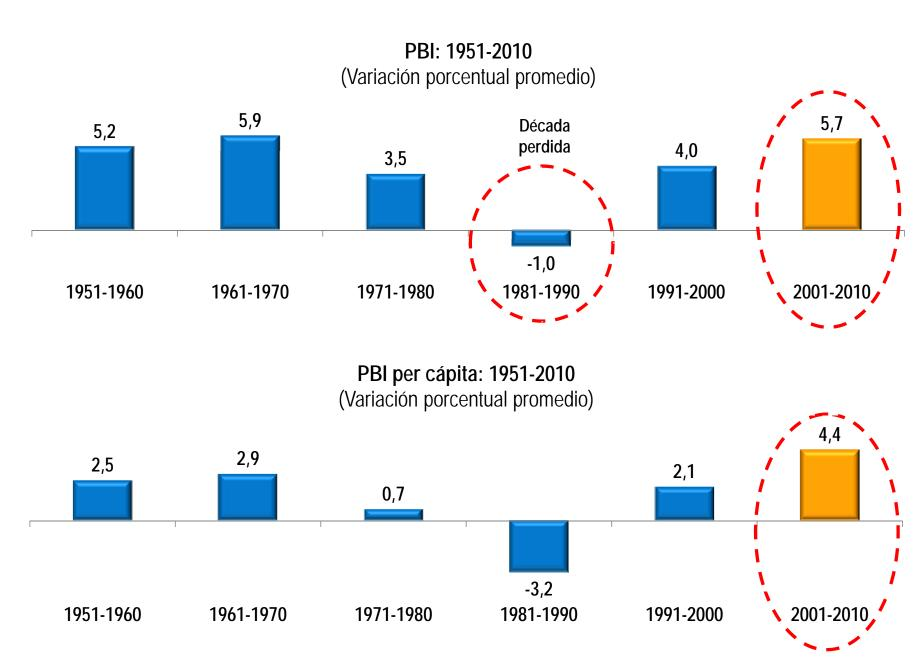


El PBI per cápita de 2010 fue 29 por ciento mayor al máximo previo





El crecimiento del PBI per cápita de la última década fue el mayor de los últimos 60 años ...





... siendo a la vez la economía con el mayor crecimiento en la región en la última década

Crecimiento Promedio del PBI (Var. %)

2001-2005

4,2

2,0

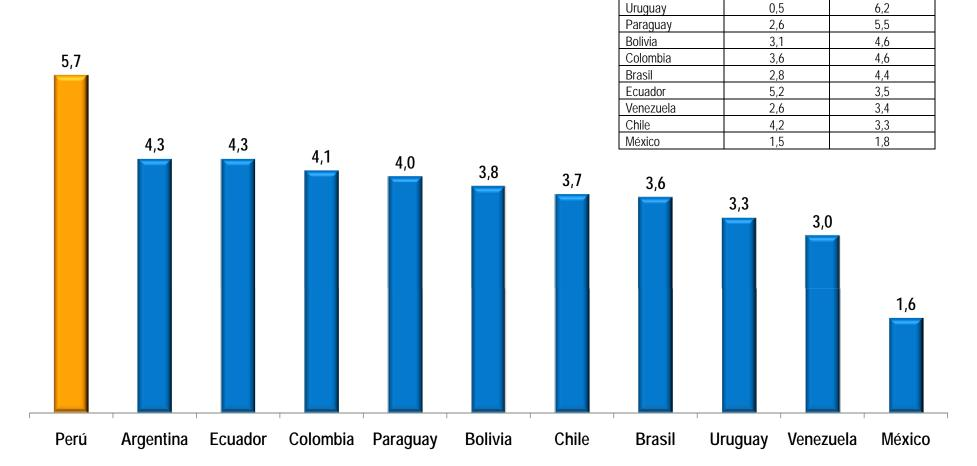
Perú

Argentina

2006-2010 7,2

6,7

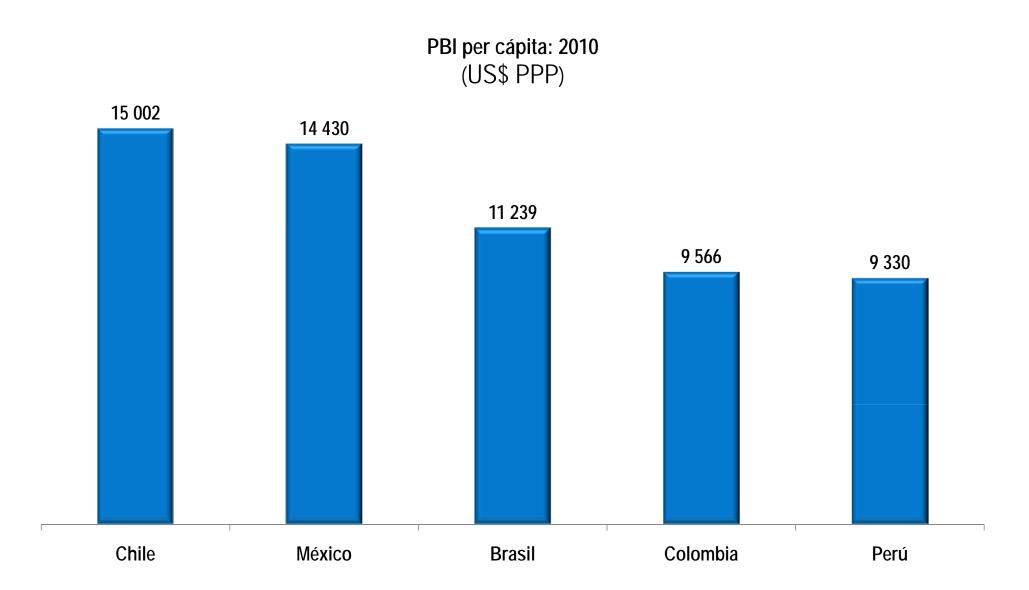
América Latina: Crecimiento Promedio del PBI 2001-2010 (Var. % real)





Fuente: WEO – FMI, Abril 2011.

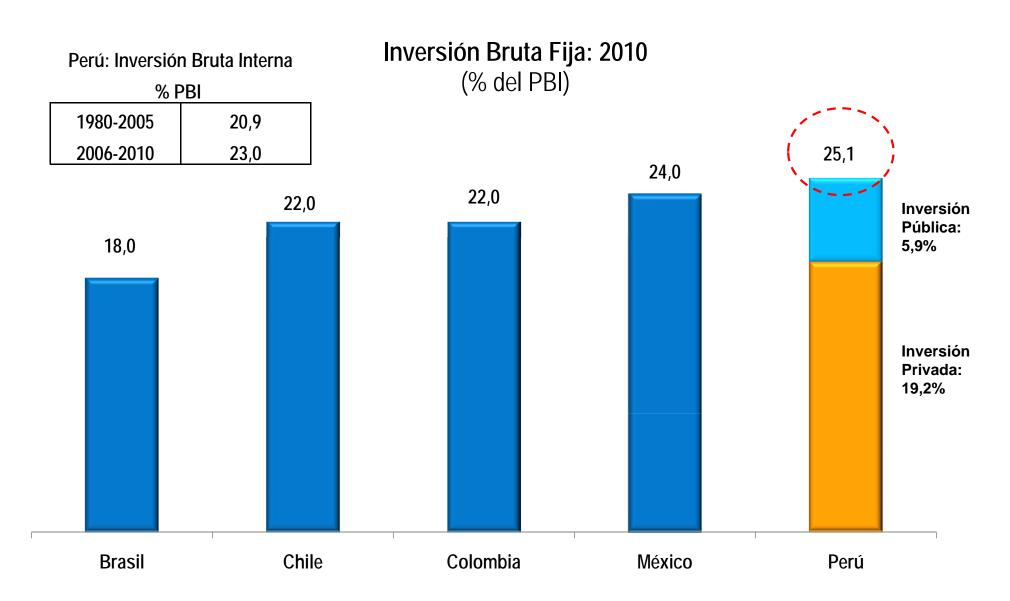
Sin embargo, el Perú debe continuar con un crecimiento sostenido para mejorar su nivel de ingreso per cápita



Fuente: WEO - IMF



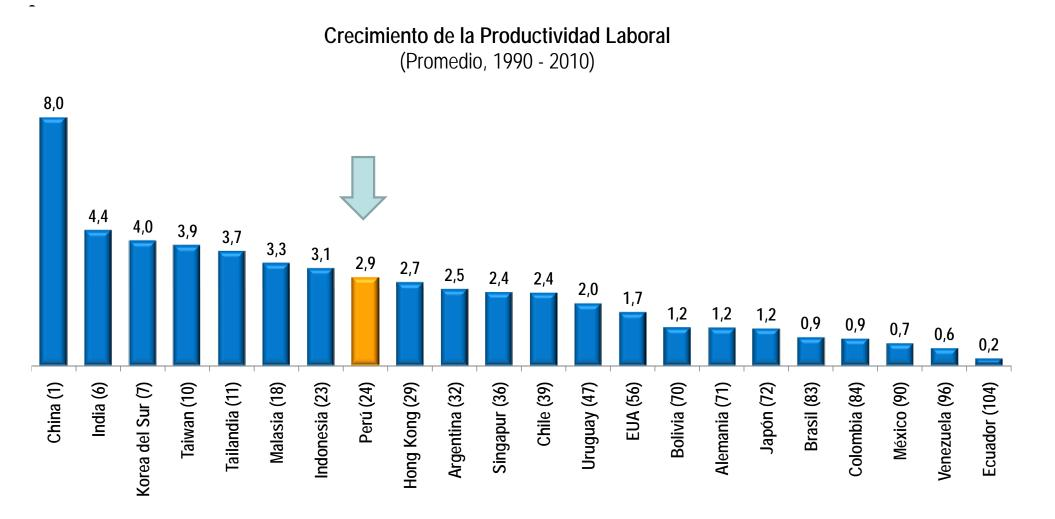
Un alto ratio de inversión permite mantener un crecimiento dinámico del PBI potencial



^{*} Fuente: Moody's Handbook Nov. 2010 y BCRP



La ganancia de productividad es otro de los factores que impulsa el crecimiento

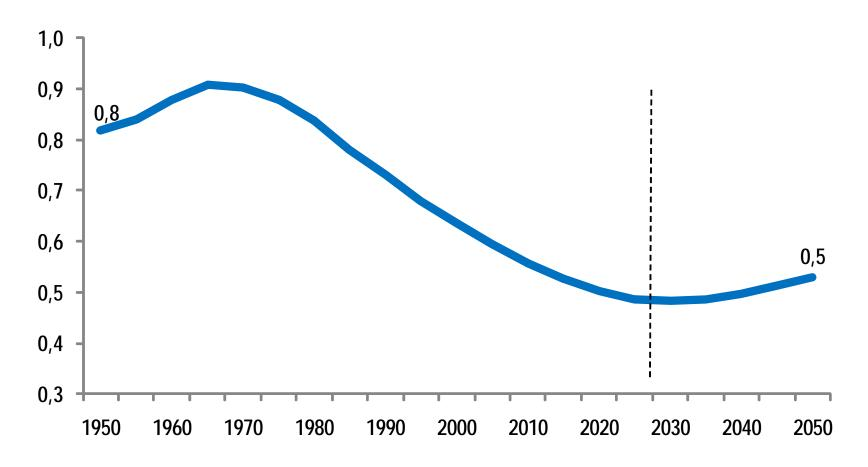


^{*} PBI por trabajador. La posición en el ranking mundial figura entre paréntesis. Fuente: Groningen Growth and Development Centre.



Oportunidades de desarrollo asociadas al bono demográfico



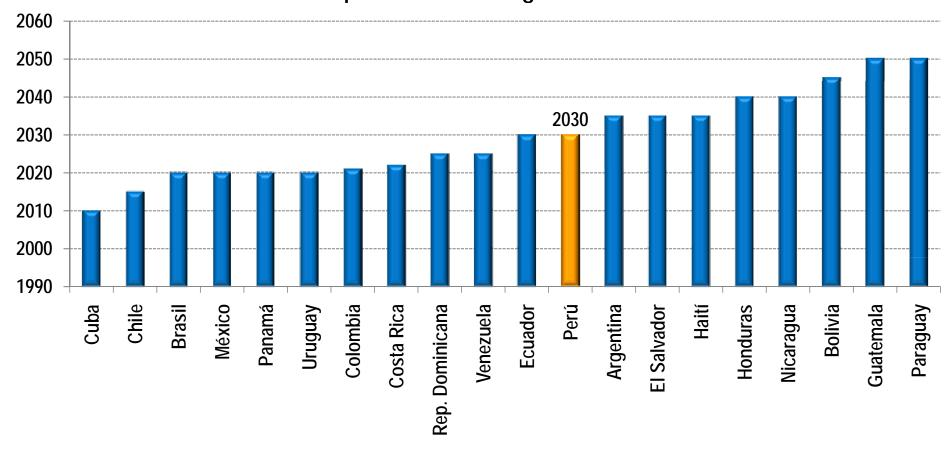


1/ Población menor a 15 años y mayor a 65 años / Población en edad de trabajar (15-64 años) Fuente: INEI



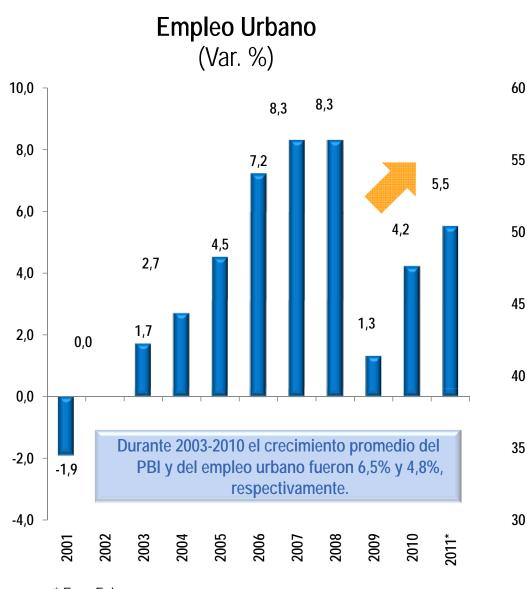
El bono demográfico favorece a toda América Latina

América Latina y el Caribe Año en que el bono demográfico "termina"



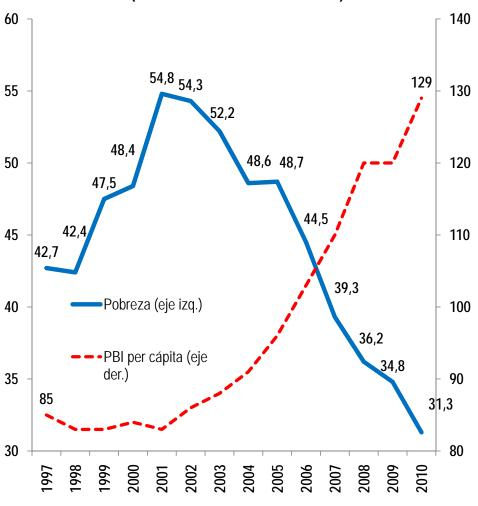


El crecimiento ha estado acompañado por el incremento del empleo y la reducción de la pobreza



Tasa de Pobreza y PBI per cápita



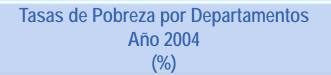


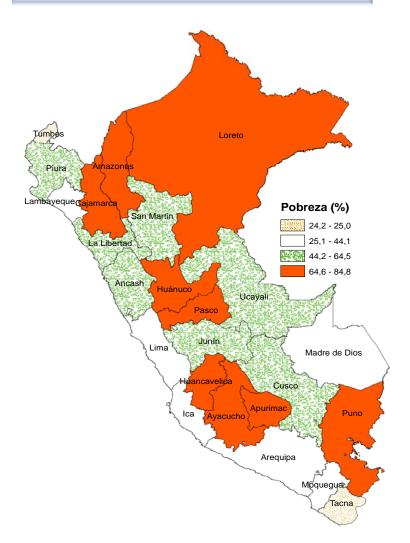
Fuente: INEI

* Ene.-Feb.

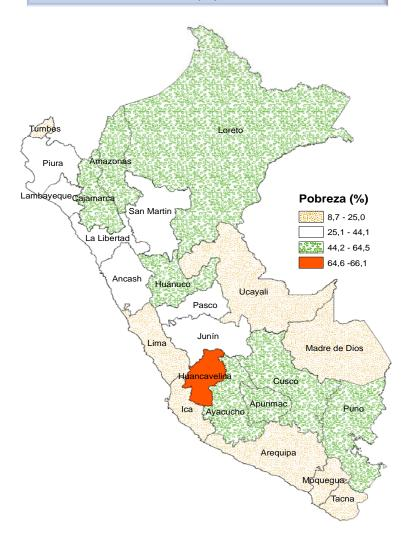
Fuente: Ministerio de Trabajo y Promoción del Empleo.

En los últimos 6 años ha disminuido el nivel de pobreza en la mayoría de departamentos



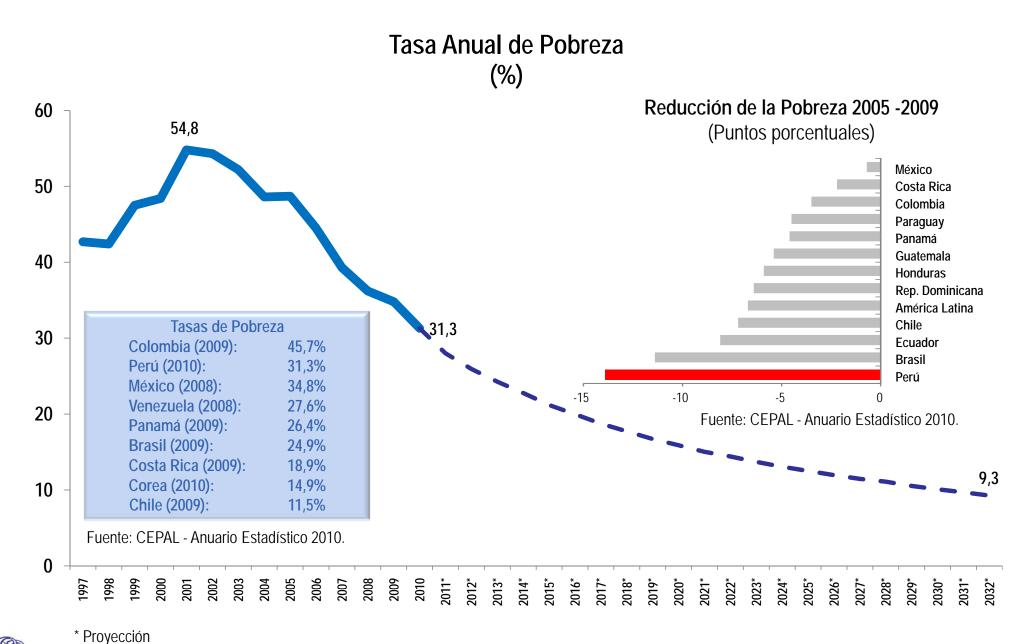


Tasas de Pobreza por Departamentos Año 2010 (%)





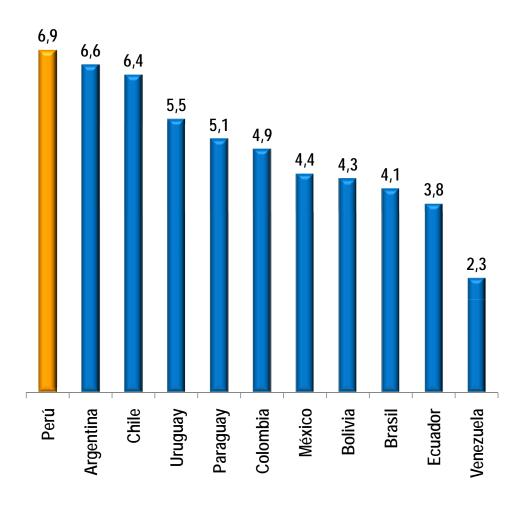
Con un crecimiento sostenido de 6,6 por ciento, en 20 años Perú podría reducir la pobreza a 9 %



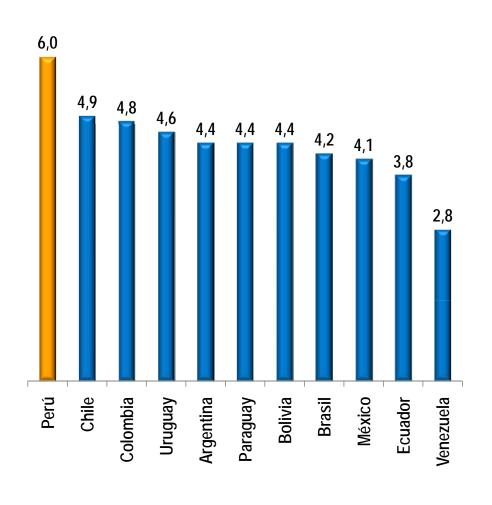


Las proyecciones del mercado señalan que Perú crecería en 2011 y 2012 por encima de otros países de América Latina

América Latina: Proyecciones de Crecimiento del PBI 2011 (Var. % real)



América Latina: Proyecciones de Crecimiento del PBI 2012 (Var. % real)





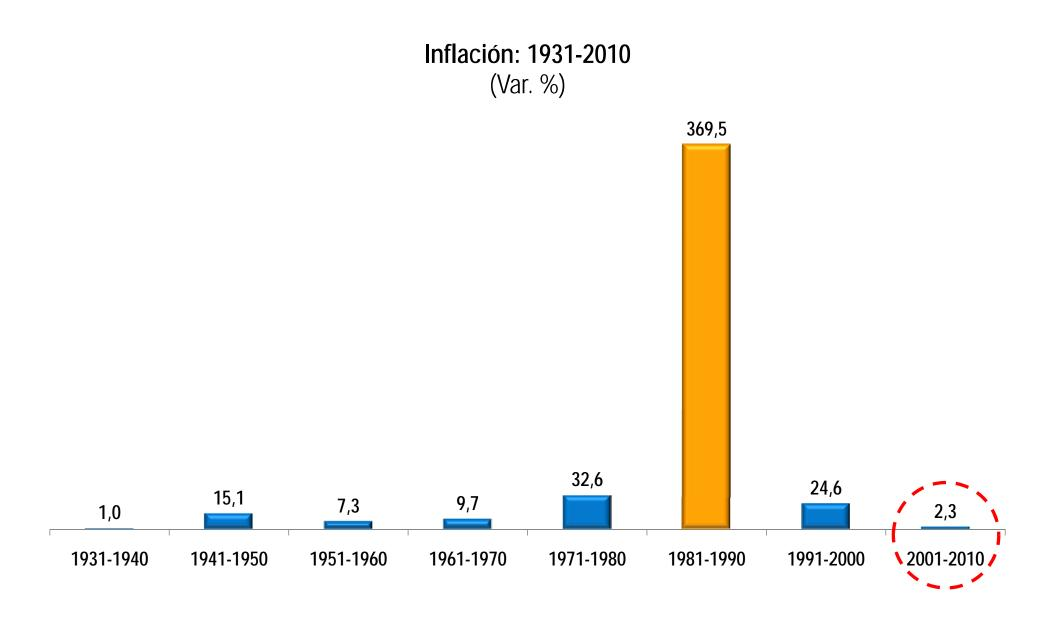


Fortalezas de la Economía Peruana

- 1. Senda de crecimiento sostenido
- 2. Estabilidad de precios
- 3. Cuentas externas sostenibles
- 4. Sólida posición fiscal
- 5. Política monetaria efectiva
- 6. Perspectivas de Mediano Plazo
- 7. Agenda pendiente

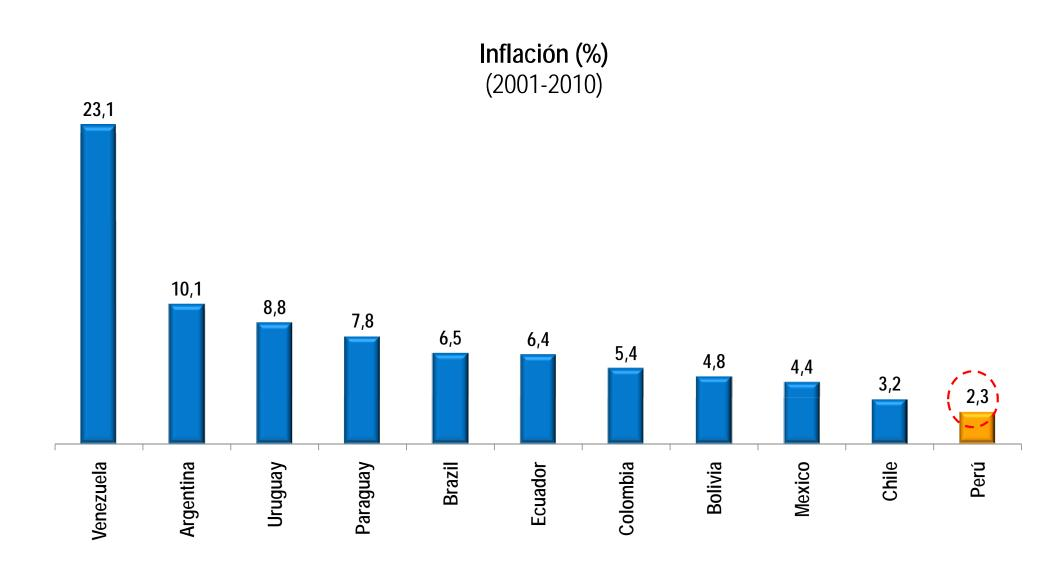


La inflación promedio de la década pasada fue la más baja desde la década de 1940





En la década pasada, la inflación en Perú fue la más baja de la región

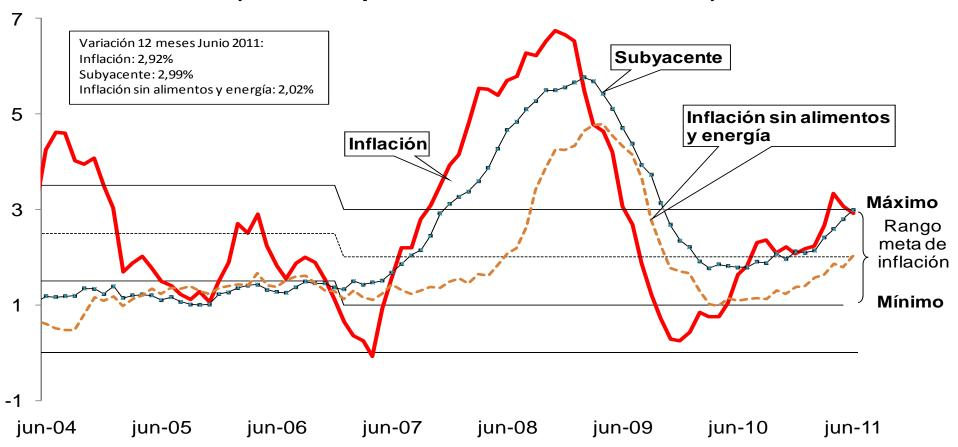




Fuente: WEO-IMF

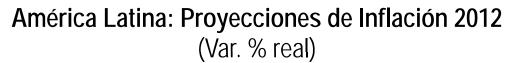
Choques de oferta han desviado transitoriamente la inflación del rango meta

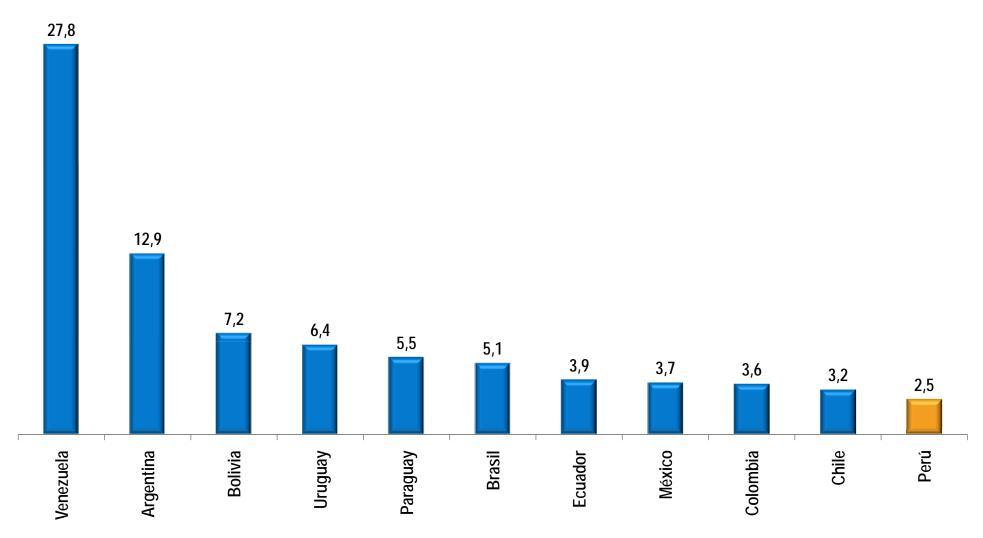
INFLACIÓN Y META DE INFLACIÓN (Variación porcentual últimos 12 meses)





La inflación en 2011 y 2012 continuaría siendo una de las más bajas de la región







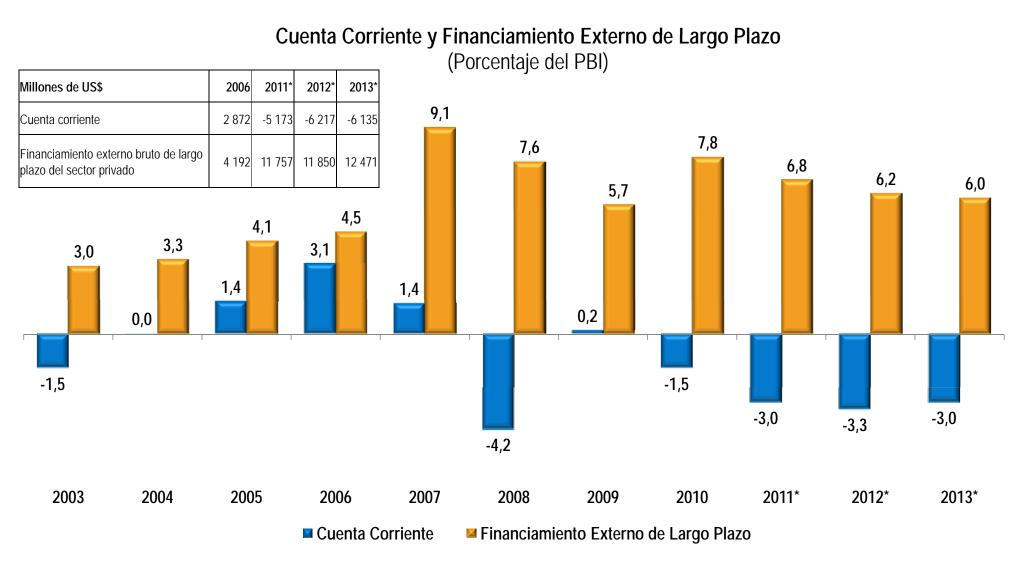
Fuente: Consensus Forecasts, Junio 2011.

Fortalezas de la Economía Peruana

- 1. Senda de crecimiento sostenido
- 2. Estabilidad de precios
- 3. Cuentas externas sostenibles
- 4. Sólida posición fiscal
- 5. Política monetaria efectiva
- 6. Perspectivas de Mediano Plazo
- 7. Agenda pendiente



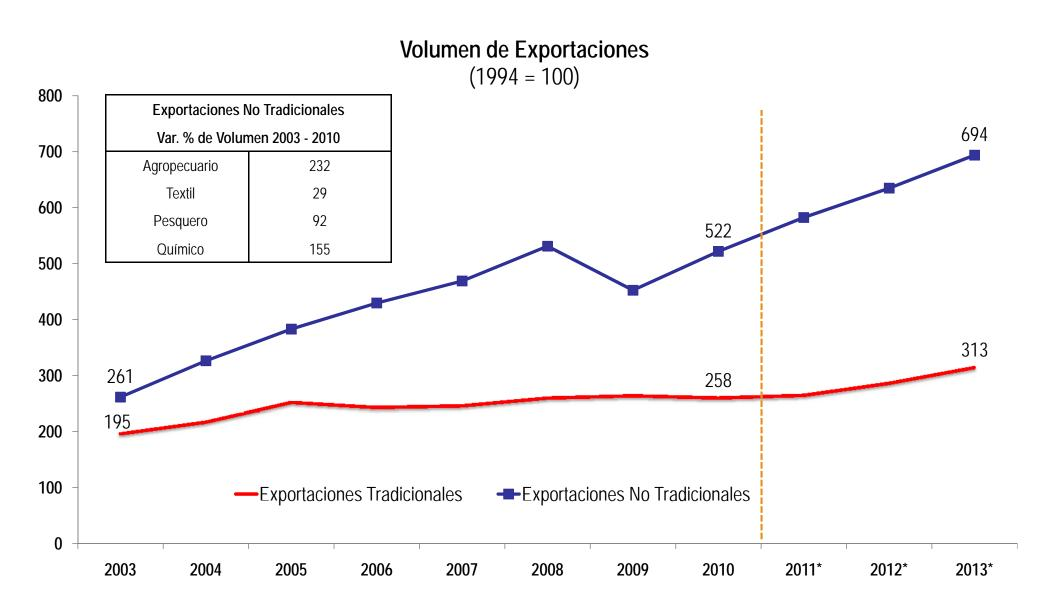
Déficit de cuenta corriente financiado con capitales de largo plazo



^{*} Proyección

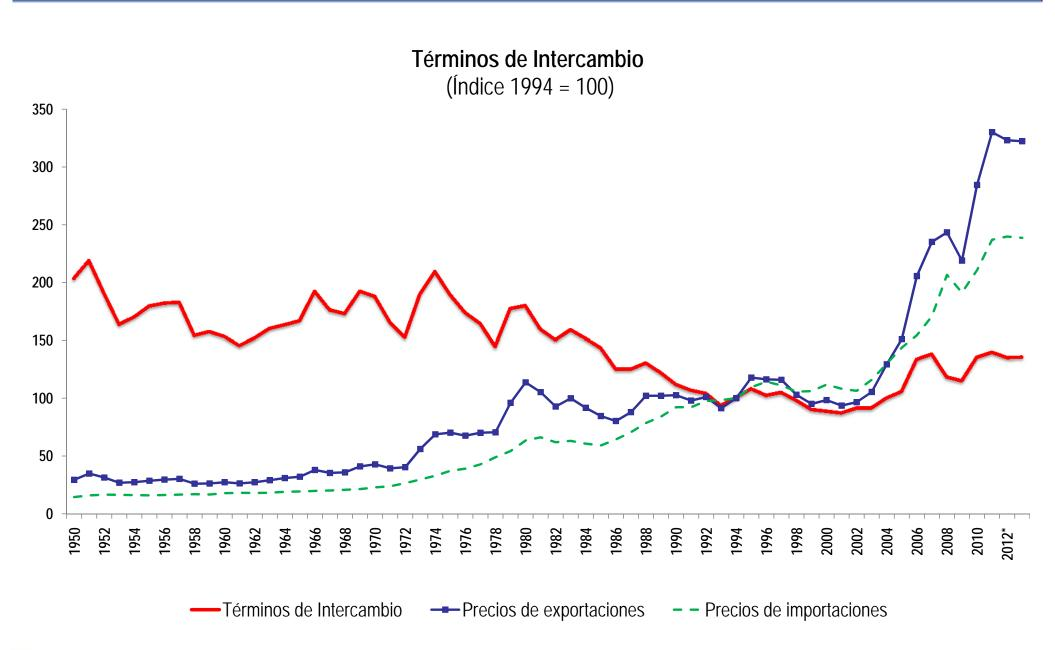


Entre 2003 y 2010 el volumen de exportaciones no tradicionales se ha duplicado



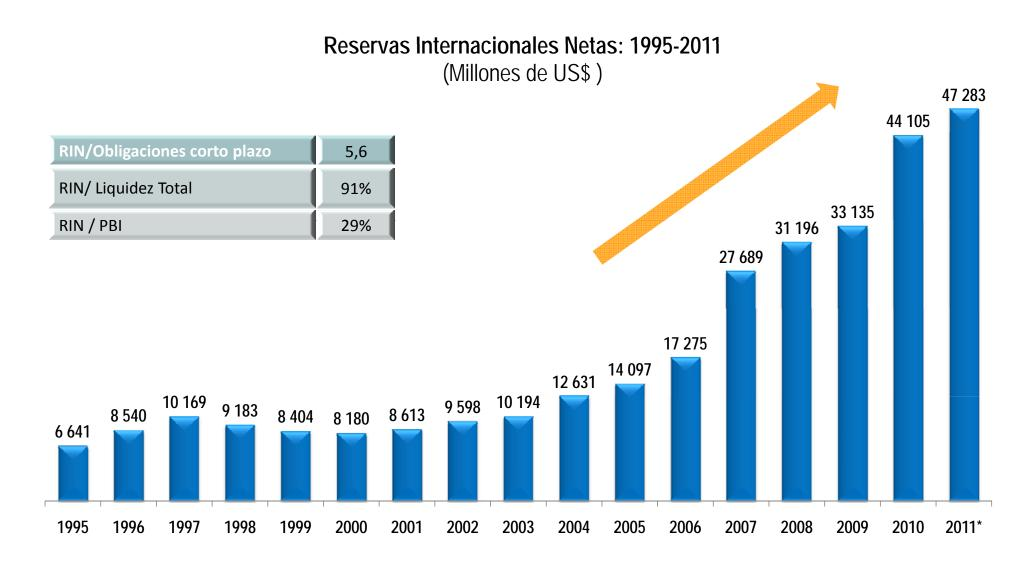


Términos de intercambio se mantienen en niveles elevados





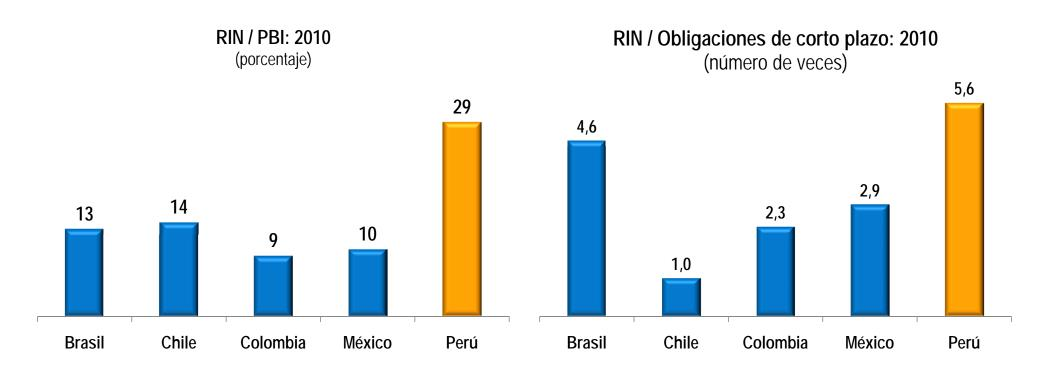
Durante el período de boom de commodities, el Banco Central ha acumulado reservas internacionales como medida de precaución



^{*} Al 5 de Julio, 2011



Perú tiene el más alto nivel de reservas internacionales entre las mejores economías de la región.



Fuente: Moodys ,BCRP

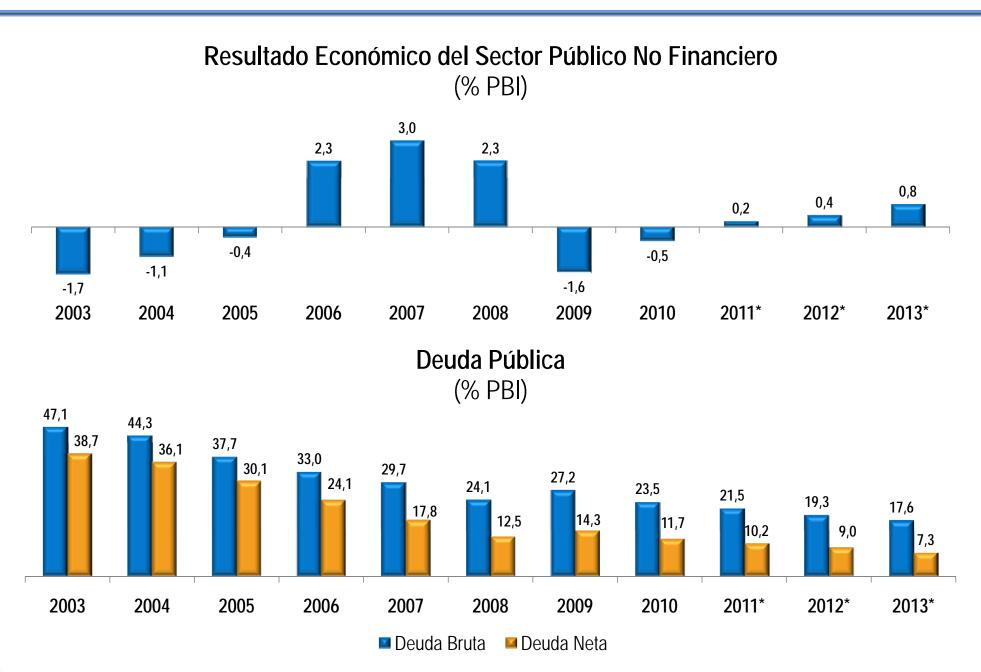


Fortalezas de la Economía Peruana

- 1. Senda de crecimiento sostenido
- 2. Estabilidad de precios
- 3. Cuentas externas sostenibles
- 4. Sólida posición fiscal
- 5. Política monetaria efectiva
- 6. Perspectivas de Mediano Plazo
- 7. Agenda pendiente



El resultado fiscal mejora a lo largo del horizonte de proyección

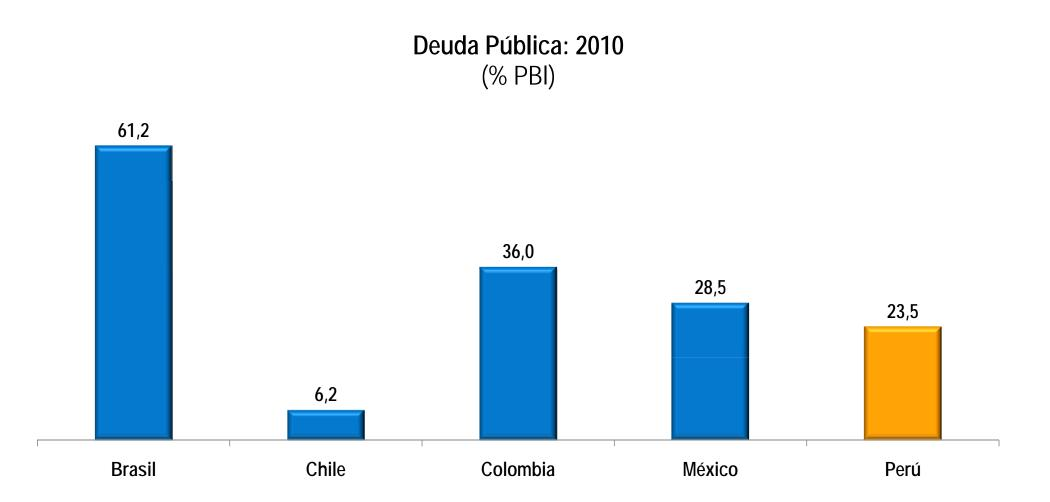




* Proyección

27

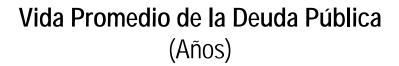
La disminución de la deuda pública contribuye a reducir la vulnerabilidad fiscal

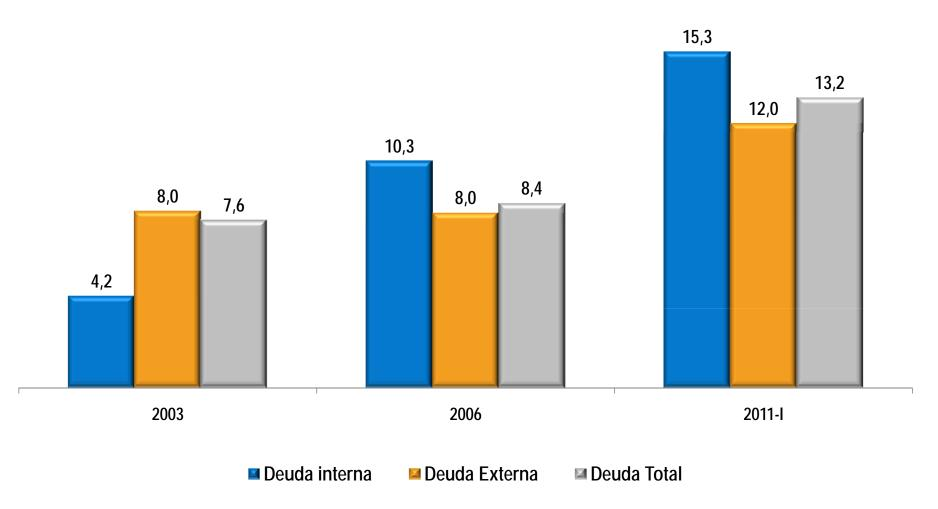


Fuente: Moody's Statistical Handbook Nov. 2010 y BCRP.



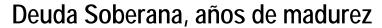
Se ha extendido la vida promedio de la deuda pública

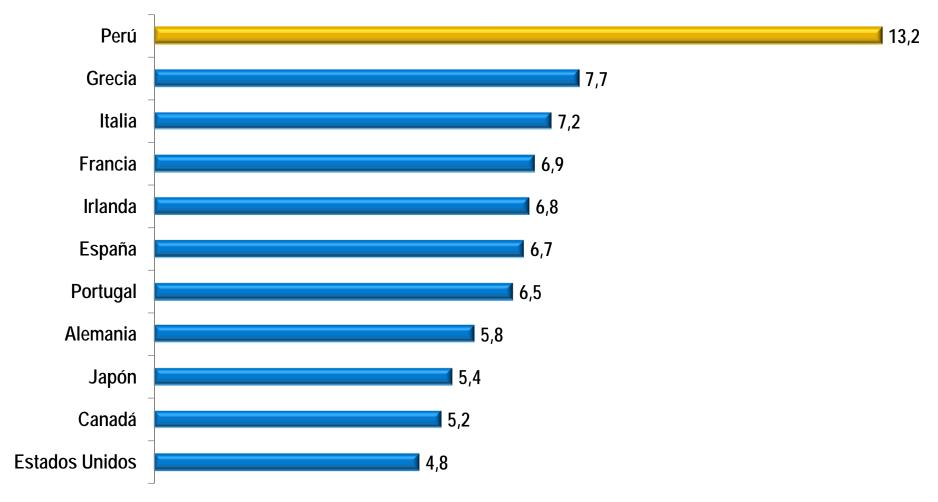






Perú es capaz de refinanciar su deuda pública, cuya madurez promedio es de 13,2 años





Fuente: The Economist y BCRP.

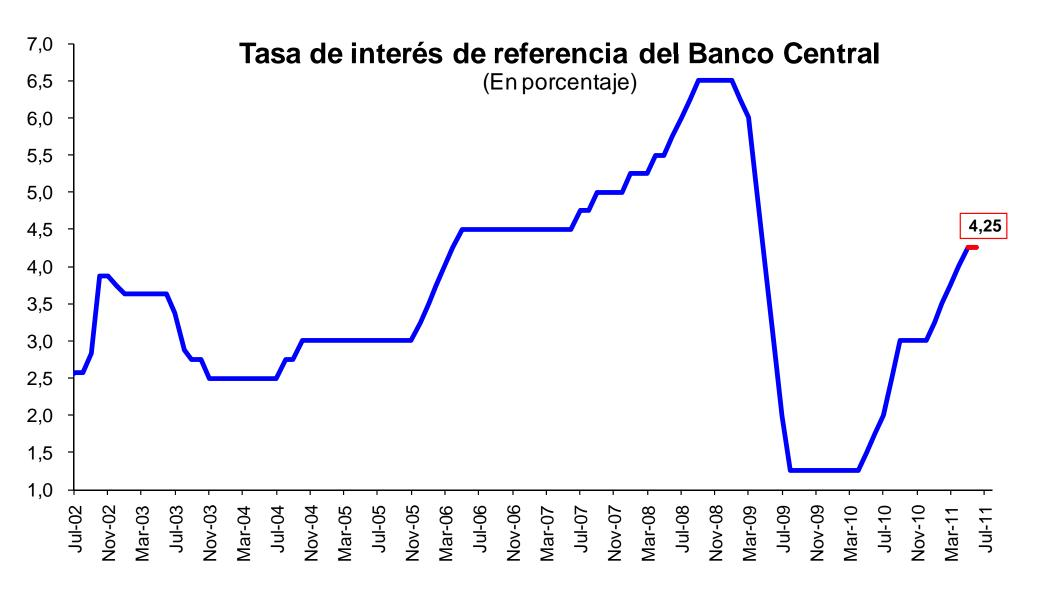


Fortalezas de la Economía Peruana

- 1. Senda de crecimiento sostenido
- 2. Estabilidad de precios
- 3. Cuentas externas sostenibles
- 4. Sólida posición fiscal
- 5. Política monetaria efectiva
- 6. Perspectivas de Mediano Plazo
- 7. Agenda pendiente



Se mantuvo la tasa de interés de referencia en junio y julio, luego de 5 alzas sucesivas desde enero





Retiro del estímulo monetario, particularmente en economías emergentes

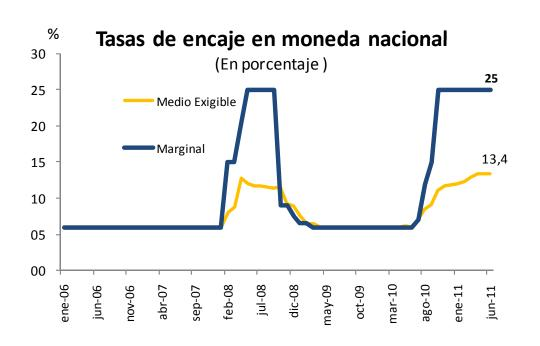
Tasas de Interés de Política Monetaria

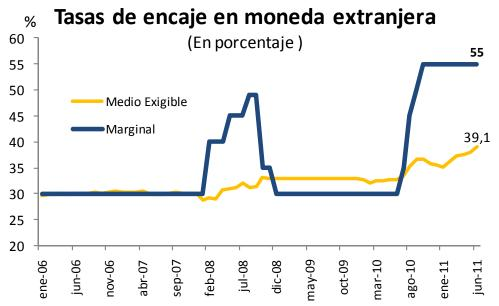
	Dic.10	Jul.11
BCE	1,00	1,50
Indonesia	6,50	6,75
Brasil	10,75	12,25
Polonia	3,50	4,50
Tailandia	2,00	3,00
Chile	3,25	5,25
China	5,81	6,56
Colombia	3,00	4,00
Corea del Sur	2,50	3,25
Filipinas	4,00	4,50
Hungría	5,75	6,00
India	6,25	7,50
Israel	2,00	3,25
Malasia	2,75	3,00
Noruega	2,00	2,25

Fuente: Reuters y Bloomberg



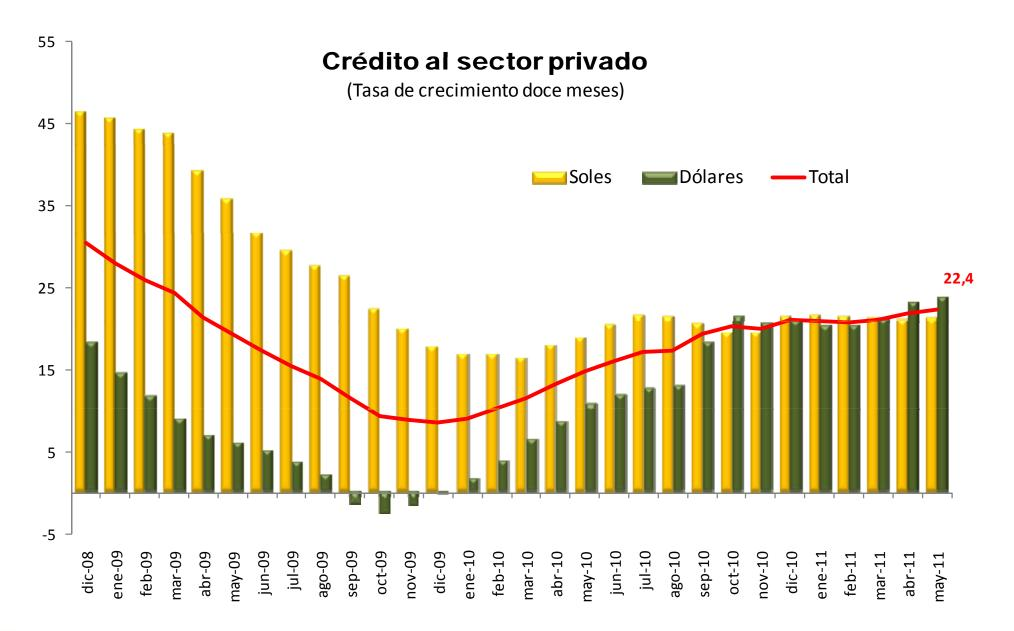
El aumento de la tasa de interés se complementó con el incremento de las tasas de encaje





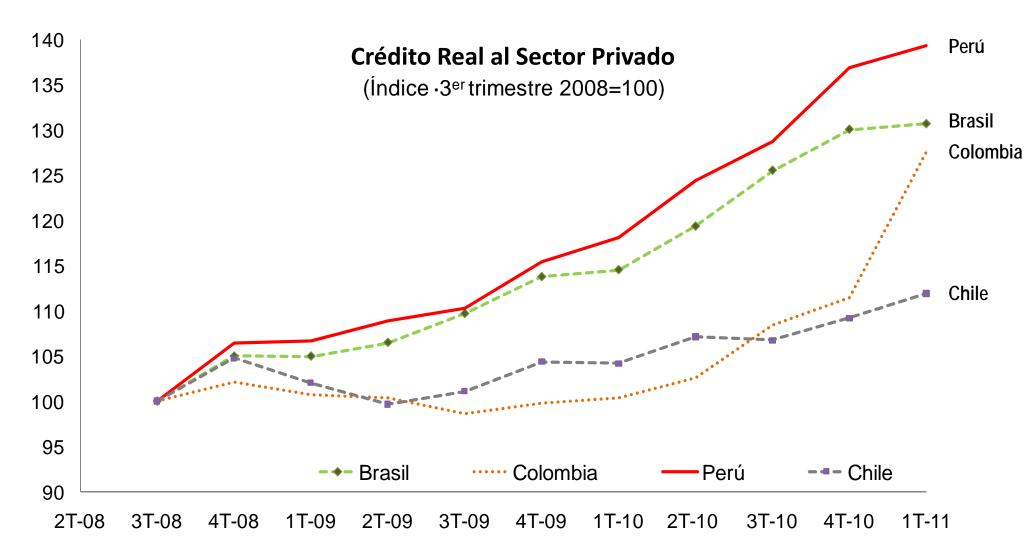


El crédito total al sector privado mantiene su dinamismo





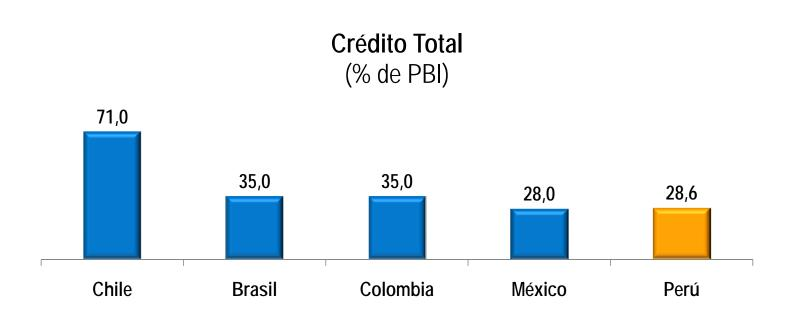
El crédito en el Perú es el más dinámico de la región en los últimos años

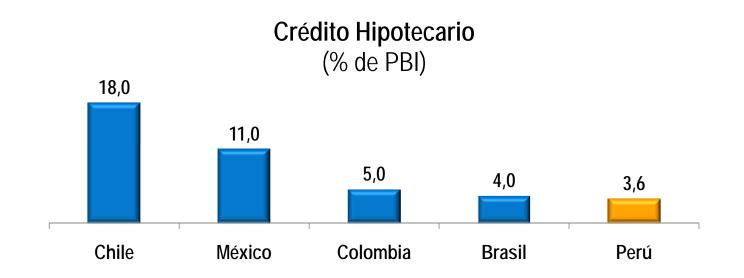


Nota: En el Perú incluye el crédito de las sucursales en el exterior otorgado a empresas domésticas.



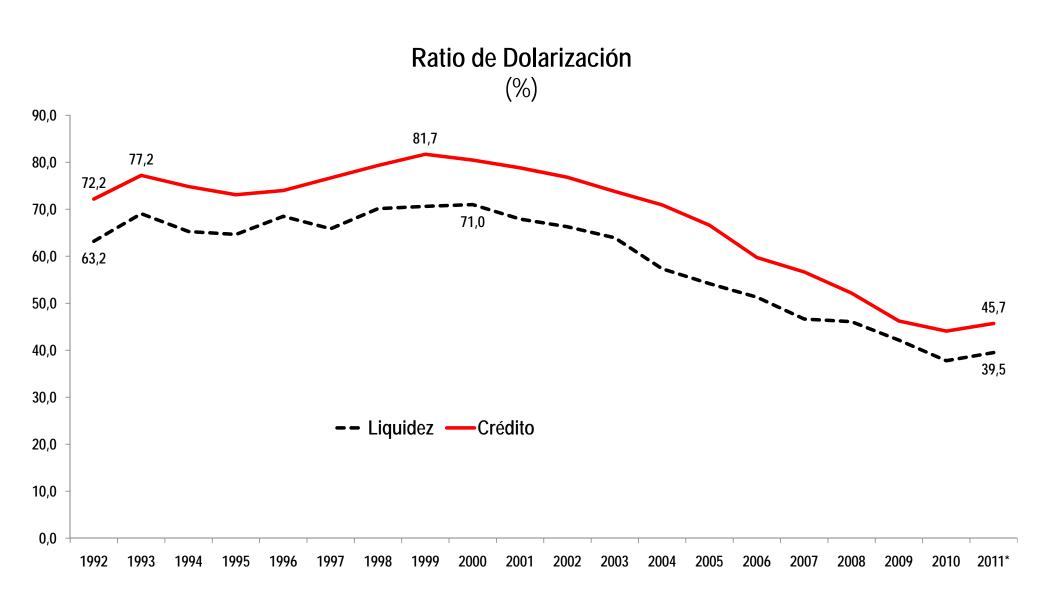
Desarrollo del sistema financiero







El ratio de dolarización muestra una tendencia decreciente

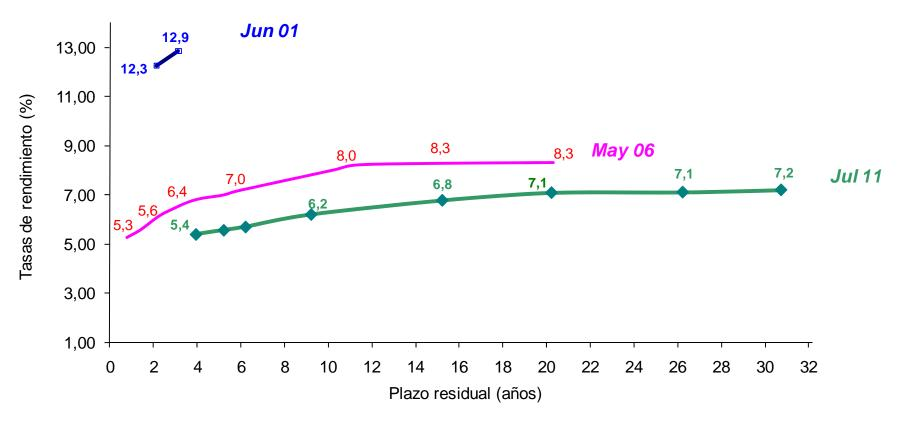


^{*} Mayo 2011.



Desarrollo del mercado de bonos soberanos de largo plazo en moneda nacional

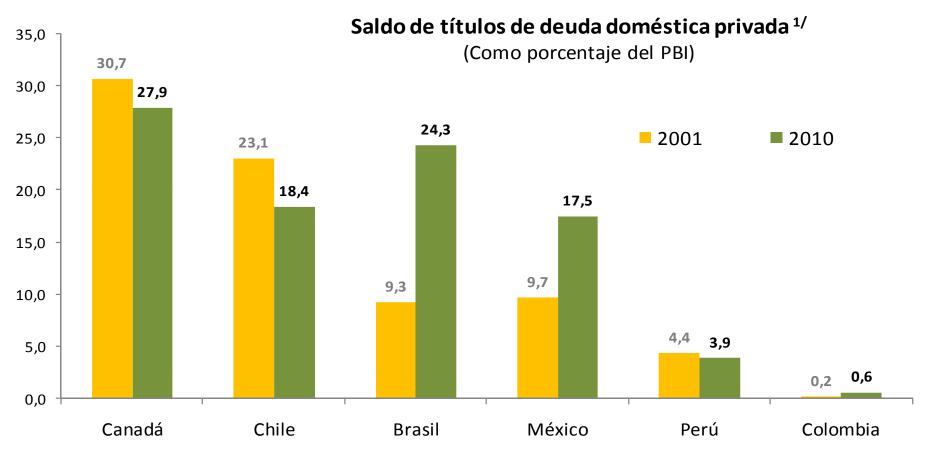
MERCADO SECUNDARIO DE BONOS SOBERANOS DEL TESORO PÚBLICO 1/



1/ Promedio de las tasas de rendimiento negociadas en el período.



Existe un amplio espacio para el desarrollo del mercado de renta fija en Perú



Fuente: BIS, WEO abril 2011.

1/ Comprende títulos emitidos por instituciones financieras y no financieras.



Fortalezas de la Economía Peruana

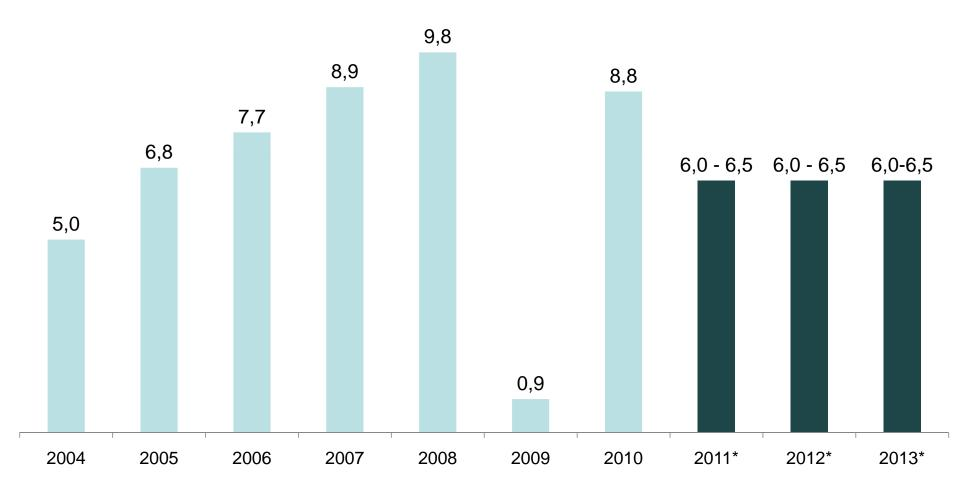
- 1. Senda de crecimiento sostenido
- 2. Estabilidad de precios
- 3. Cuentas externas sostenibles
- 4. Sólida posición fiscal
- 5. Política monetaria efectiva
- 6. Perspectivas de Mediano Plazo
- 7. Agenda pendiente



Se espera un crecimiento entre 6,0-6,5 por ciento para los siguientes años

Producto Bruto Interno

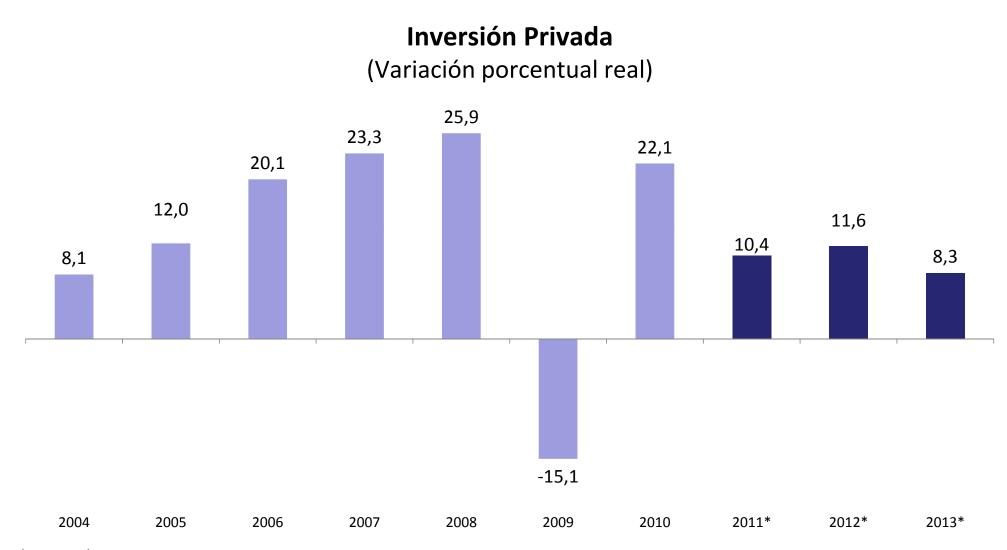
(Variación porcentual real)



^{*} Proyección



La inversión continuará mostrando un importante dinamismo en los próximos años



^{*} Proyección.



Se prevé un menor dinamismo de la actividad económica respecto a lo contemplado en el primer trimestre

Tasa de Variación Real del Producto Bruto Interno

(Variación últimos cuatro trimestres)

	2011					
	ı	II*	III*	IV*	Año	
RI Mar 2011	9,1	6,3	6,8	5,9	7,0	
RI Jun 2011	8,7	6,1	5,8	5,5	6,5	

Tasa de Variación Real de la Inversión Privada

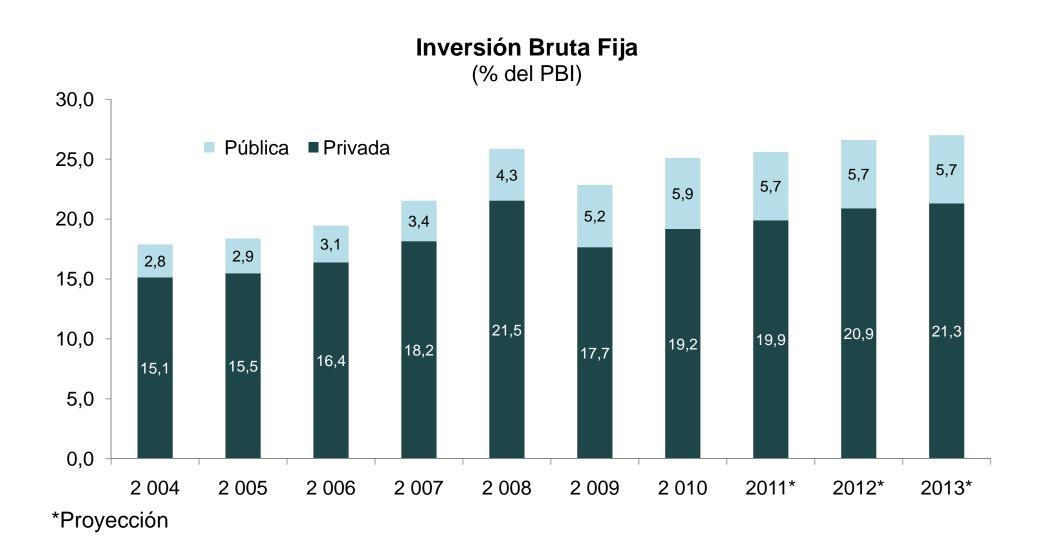
(Variación últimos cuatro trimestres)

	2011					
	ı	II*	III*	IV*	Año	
RI Mar 2011	19,4	18,0	13,0	10,3	15,0	
RI Jun 2011	15,4	10,4	8,0	8,5	10,4	

^{*}Proyección



Una tasa alta de inversión permite un crecimiento sostenido





Se mantiene anuncios de inversión

ANUNCIOS DE PROYECTOS DE INVERSIÓN PRIVADA 2011 - 2013 (Millones de US\$)

	2011	2012	2013	2011 - 2013
Minería	5 390	8 297	8 523	22 210
Hidrocarburos	2 098	1 618	2 718	6 433
Electricidad	1 895	2 425	2 160	6 480
Industrial	1 819	1 460	1 028	4 307
Infraestructura	1 537	1 153	933	3 623
Otros Sectores	2 185	1 173	1 064	4 422
Total	14 924	16 126	16 426	47 475

Fuente: Medios de prensa e información de empresas.



Fortalezas de la Economía Peruana

- 1. Senda de crecimiento sostenido
- 2. Estabilidad de precios
- 3. Cuentas externas sostenibles
- 4. Sólida posición fiscal
- 5. Política monetaria efectiva
- 6. Perspectivas de Mediano Plazo
- 7. Agenda pendiente



Agenda Pendiente

- Mejorar el funcionamiento de los mercados de factores
- Mejorar la calidad de la educación
- Reformas institucionales
- Aprovechar el bono demográfico



Sólidos Fundamentos y Perspectivas de la Economía Peruana

Julio Velarde Flores

Presidente del Directorio

Banco Central de Reserva del Perú

Julio 2011

