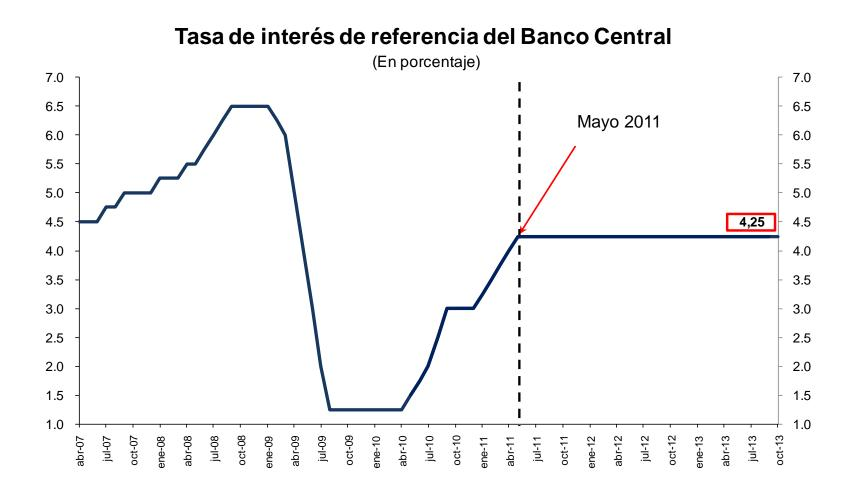


BANCO CENTRAL DE RESERVA DEL PERÚ

Programa Monetario de Octubre

11 de octubre de 2013

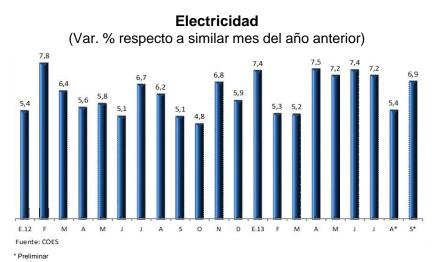
El Directorio del Banco Central de Reserva del Perú aprobó mantener la tasa de interés de referencia de la política monetaria en 4,25 por ciento.





BANCO CENTRAL DE RESERVA DEL PERÚ

Esta decisión obedece a que el crecimiento económico se encuentra cercano a su potencial.



Consumo Interno de Cemento (Var. % respecto a similar mes del año anterior) 24,515,6 15,2 15,8 17,0 16,9 18,6 14,1 12,4 11,1 12,4 11,1 12,4 11,1 12,4 11,1 12,4 11,1 12,4 11,1 12,4 11,1 12,4 11,1 12,4 11,1 12,4 11,1 12,4 11,1 12,4 11,1 12,4 11,1 12,4 11,1 12,4 11,1 12,4 11,1 12,4 11,1 12,4 11,1 12,4 11,1 12,4 11,1 12,4 11,1 12,4 11,1 12,4 11,1 12,4 11,1 12,4 11,1 12,4 11,1 12,4 11,1 12,4 11,1 12,4 11,1 12,4 11,1 12,4 11,1 12,4 11,1 12,4 11,1 12,4 11,1 12,4 11,1 12,4 11,1 12,4 11,1 12,4 11,1 12,4 11,1 12,4 11,1 12,4 11,1 12,4 11,1 12,4 11,1 12,4 11,1 12,4 11,1 12,4 11,1 12,4 11,1 12,4 11,1 12,4 11,1 12,4 11,1 12,4 11,1 12,4 11,1 12,4 11,1 12,4 11,1 12,4 11,1 12,4 11,1 12,4 11,1 12,4 11,1 12,4 11,1 12,4 11,1 12,4 11,1 12,4 11,1 12,4 11,1 12,4 11,1 12,4 11,1 12,4 11,1 12,4 11,1 12,4 11,1 12,4 11,1 12,4 11,1 12,4 11,1 12,4 11,1 12,4 11,1 12,4 11,1 12,4 11,1 12,4 11,1 12,4 11,1 12,4 11,1 12,4 11,1 12,4 11,1 12,4 11,1 12,4 11,1 12,4 11,1 12,4 11,1 12,4 11,1 12,4 11,1 12,4 11,1 12,4 11,1 12,4 11,1 12,4 11,1 12,4 11,1 12,4 11,1 12,4 11,1 12,4 11,1 12,4 11,1 12,4 11,1 12,4 11,1 12,4 11,1 12,4 11,1 12,4 11,1 12,4 11,1 12,4 11,1 12,4 11,1 12,4 11,1 12,4 11,1 12,4 11,1 12,4 11,1 12,4 11,1 12,4 11,1 12,4 11,1 12,4 11,1 12,4 11,1 12,4 11,1 12,4 11,1 12,4 11,1 12,4 11,1 12,4 11,1 12,4 11,1 12,4 11,1 12,4 11,1 12,4 11,1 12,4 11,1 12,4 11,1 12,4 11,1 12,4 11,1 12,4 11,1 12,4 11,1 12,4 11,1 12,4 11,1 12,4 11,1 12,4 11,1 12,4 11,1 12,4 12,4 12,4 12,4 12,4 12,4 12,4 12,4 12,4 1

ENCUESTA DE EXPECTATIVAS MACROECONÓMICAS:

CRECIMIENTO DEL PBI (%)

	Encuesta realizada al:					
	31 de Jul.	31 de Ago.	30 de Set.			
ANALISTAS ECONÓMICOS	/					
2013	5,7	5,5	5,5			
2014	6,0	5,8	5,8			
2015	6,0	6,0	6,0			
SISTEMA FINANCIERO 2/						
2013	5,8	5,5	5,5			
2014	5,8	5,7	5,6			
2015	5,9	5,9	5,6			
EMPRESAS NO FINANCIERAS	3/					
2013	6,0	5,5	5,5			
2014	6,0	5,6	5,6			
2015	6,0	6,0	5,9			

^{1/} 21 analistas en julio, 21 en agosto y 18 en setiembre del 2013.

^{2/} 24 empresas financieras en julio, 22 en agosto y 22 en setiembre del 2013.

^{3/} 320 empresas no financieras en julio, 321 en agosto y 325 en setiembre del 2013.



	Julio	Agosto	Setiembre
SITUACIÓN ACTUAL DEL NEGOCIO	52	56	58
NIVEL DE VENTAS	53	54	55
INVENTARIOS RESPECTO AL MES ANTERIOR	54	52	55
ÓRDENES DE COMPRA RESPECTO AL MES ANTERIOR	51	51	52
SITUACIÓN FINANCIERA DE LA EMPRESA	56	59	62
SITUACIÓN DE ACCESO AL CRÉDITO DE LA EMPRESA	59	64	64
EXPECTATIVA DE DEMANDA DE SUS PRODUCTOS A 3 MESES	57	58	60
EXPECTATIVA DE CONTRATACIÓN DE PERSONAL A 3 MESES	51	52	52
EXPECTATIVA DE LA ECONOMÍA A 3 MESES	50	48	53
EXPECTATIVA DEL SECTOR A 3 MESES	51	51	55

Principales resultados de la Encuesta de Expectativas Macroeconómicas

* Preliminar



BANCO CENTRAL DE RESERVA DEL PERÚ

Las expectativas de inflación permanecen ancladas dentro del rango meta.

ENCUESTA DE EXPECTATIVAS MACROECONÓMICAS: INFLACIÓN (%)

2,6 2,4 2,4 2,4	31 de Ago. 2,7 2,5 2,4	30 de Set. 3,0 2,5						
2,4	2,5	2,5						
2,4	2,5	2,5						
2,4	2.4	2 5						
	=, :	2,5						
SISTEMA FINANCIERO ^{2/}								
2,6	2,8	3,0						
2,5	2,5	2,7						
2,5	2,5	2,6						
,								
2,8	3,0	3,0						
2,8	3,0	3,0						
3,0	3,0	3,0						
	2,5 2,5 2,8 2,8	2,5 2,5 2,5 2,5 2,8 3,0 2,8 3,0						

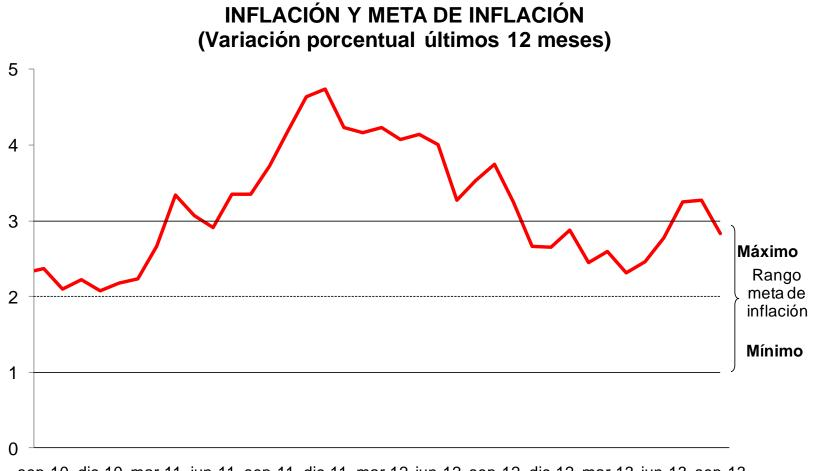
^{1/} 21 analistas en julio, 21 en agosto y 18 en setiembre del 2013.

^{2/} 24 empresas financieras en julio, 22 en agosto y 22 en setiembre del 2013.

^{3/} 320 empresas no financieras en julio, 321 en agosto y 325 en setiembre del 2013.



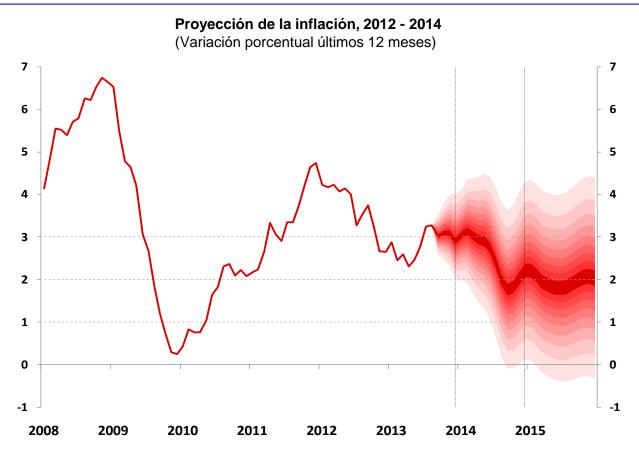
BANCO CENTRAL DE RESERVA DEL PERÚ



sep-10 dic-10 mar-11 jun-11 sep-11 dic-11 mar-12 jun-12 sep-12 dic-12 mar-13 jun-13 sep-13



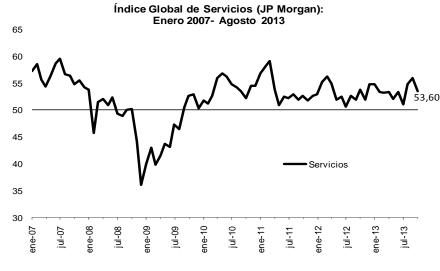
Se proyecta que la inflación permanecerá en el rango meta en los próximos meses, debido a la mejora en las condiciones de oferta de alimentos y a expectativas de inflación ancladas en el rango meta.



Nota: El gráfico muestra la probabilidad de ocurrencia de valores de la inflación en el futuro, de acuerdo con lo considerado en los pronósticos de inflación del Reporte de Inflación de setiembre 2013.



Las condiciones financieras internacionales son aún inciertas, aunque los indicadores recientes de actividad mundial muestran cierta recuperación.



Fuente: Bloomberg.

Servicios								
	Dic-10	Dic-11	Dic-12	Mar-13	Jun-13	Jul-13	Ago-13	Set-13
Global	56,9	53,0	54,8	53,4	51,1	54,9	56,0	53,6
EUA (ISM)	57,1	52,7	55,7	54,4	52,8	56 O	58,6	54,4
China (oficial)) n.d.	56,3	56,1	55,6	53,9	54 1	53,9	55,4
China	n.d.	n.d.	51,7	54,3	51,3	51,3	52,8	52.4.
Eurozona	54,2	48,8	47,8	46,4	48,3	49,8	50,7	52,2
Japón	50,2	50,4	51,5	54,0	52,1	50,6	51,2	53,0

Fuente: Bloomberg y JP Morgan.



Índice Global de Manufactura (JP Morgan):

Fuente: Bloomberg.

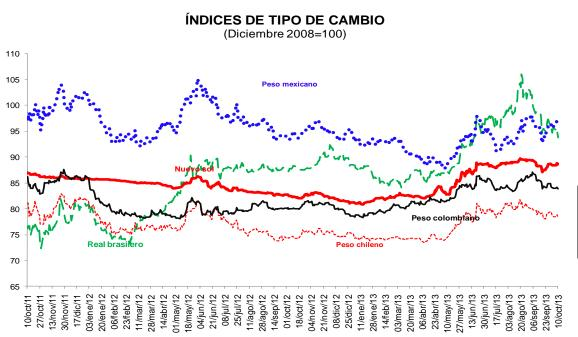
Manufactura								
	Dic-10	Dic-11	Dic-12	Mar-13	Jun-13	Jul-13	Ago-13	Set-13
Global	55,5	50,5	50,1	51,1	50,6	50,8	51,6	51,8
EUA (ISM)	57,3	52,9	50,2	51,3	50,9	55,4	55,7	56,2
China (oficial)	53,9	50,3	50,6	50,9	50,1	50,3	51,0	51,1
China	n.d.	n.d.	51,5	51,6	48,2	47,7	50,1	50,2
Eurozona	57,1	46,9	46,1	46,8	48,8	50,3	51,4	51,1
Japón	48,3	50,2	45,0	50,4	52,3	50,7	52,2	52,5

Fuente: Bloomberg y JP Morgan.



BANCO CENTRAL DE RESERVA DEL PERÚ

En setiembre y lo que va de octubre, las monedas de los mercados emergentes muestran una evolución más estable. Aunque permanece la incertidumbre sobre el incremento del límite de deuda para el Tesoro norteamericano.

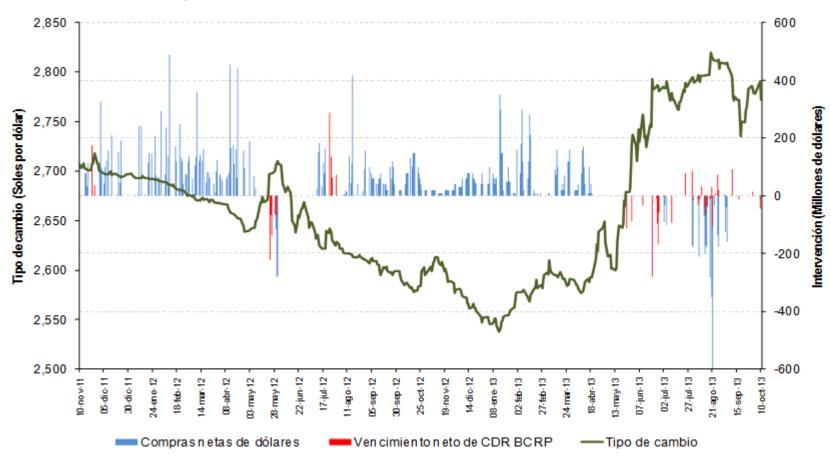


TIPO DE CAMBIO (UM POR US\$)

	abr-13	ago-13	sep-13	10-oct		Var%	
	(4)	(3)	(2)	(1)	(1) / (2)	(1) / (3)	(1) / (4)
Brasil	2,00	2,37	2,22	2,18	-1,6	-8,0	8,9
México	12,13	13,36	13,09	13,07	-0,1	-2,1	7,8
Chile	470,8	510,7	505,0	497,0	-1,6	-2,7	5,6
Colombia	1824,5	1941,3	1906,0	1887,0	-1,0	-2,8	3,4
Perú	2,64	2,81	2,79	2,77	-0,5	-1,4	4,9



El Banco Central continúa interviniendo en el mercado cambiario para reducir la volatilidad del tipo de cambio.

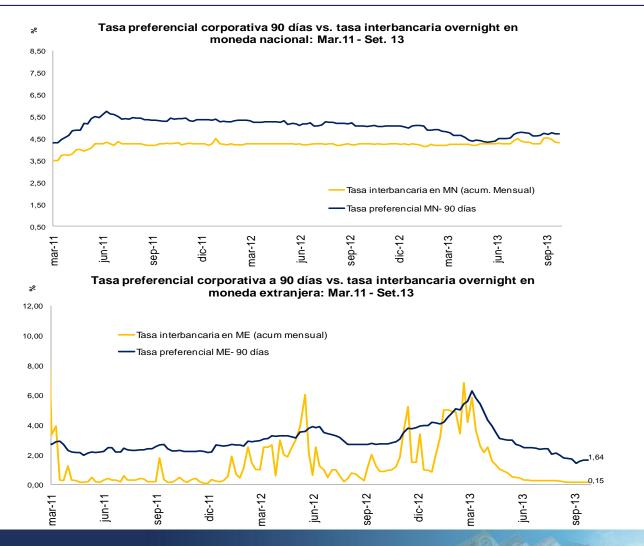


Tipo de cambio e intervención en el mercado cambiario



BANCO CENTRAL DE RESERVA DEL PERÚ

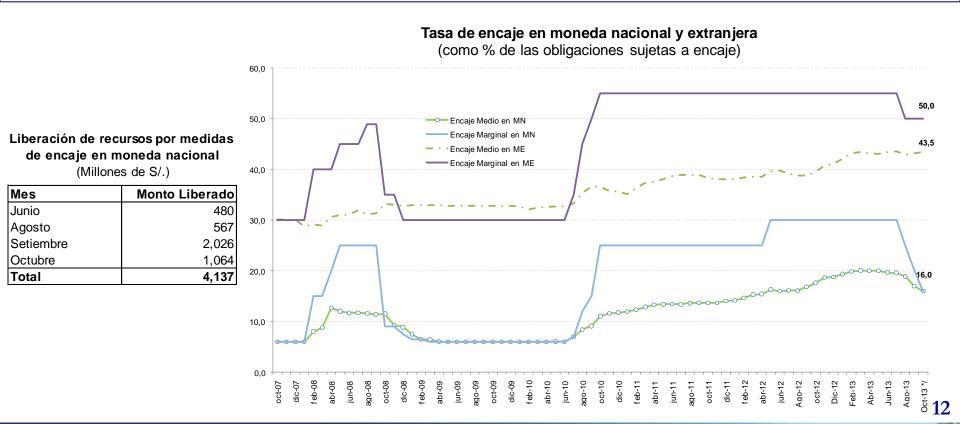
En setiembre, las tasas de interés de corto plazo tanto en soles como en dólares se han mantenido estables.



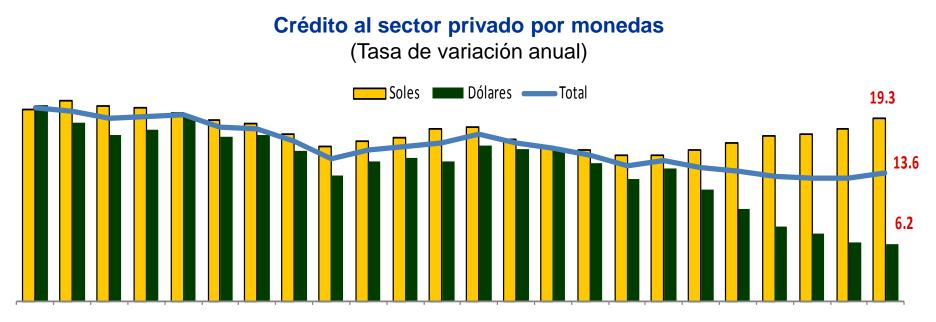


BANCO CENTRAL DE RESERVA DEL PERÚ

El Directorio ha venido adoptando desde abril medidas de flexibilización del régimen de encajes con la finalidad de promover una evolución ordenada del crédito y otorgar mayores fuentes de financiamiento en soles. En octubre, se redujo la tasa de encaje medio máxima en moneda nacional de 17 a 16 por ciento y la tasa de encaje marginal en la misma moneda de 20 a 16 por ciento. Estas medidas han permitido liberar fondos de manera inmediata por S/. 1 000 millones. Además, se estableció un encaje adicional condicional a la expansión del crédito en moneda extranjera a fin de consolidar la desdolarización de los préstamos. Este encaje se aplicará si el saldo del crédito en dólares al mercado interno supera en más de 5 por ciento el saldo a setiembre de 2013. El Directorio, de ser necesario, adoptará medidas adicionales de flexibilización del régimen de encajes.



Por monedas, el crédito en moneda nacional continuó siendo el más dinámico, registrando un crecimiento de 19,3 por ciento en agosto. El crecimiento del crédito en dólares se mantuvo estable.



Sep11 Oct11 Nov11 Dic11 Ene12 Feb12 Mar12 Abr12 May12 Jun12 Jul12 Ago12 Sep12 Oct12 Nov12 Dic12 Ene13 Feb13 Mar13 Abr13 May13 Jun13 Jul13 Ago13





El mayor dinamismo del crédito en soles se ha reflejado en un mayor ritmo de desdolarización del crédito.

CREDITO AL SECTOR PRIVADO DE LAS SOCIEDADES DE DEPOSITOS

(En millones)

_	Sald	OS	Flujos anuales		
	Dic-12	Ago-13	Dic-12	Ago-13	
Total	168 952	182 640	22 609	21 874	
Soles	96 346	108 749	13 313	17 571	
Dólares	28 473	28 977	3 646	1 687	
Dolarización	43,0	40,5	41,1	19,7	



BANCO CENTRAL DE RESERVA DEL PERÚ



BANCO CENTRAL DE RESERVA DEL PERÚ

Programa Monetario de Octubre

11 de octubre de 2013