

Encuesta Mensual de Expectativas Macroeconómicas: Agosto 2015

1. En la segunda quincena de agosto, el Banco Central de Reserva llevó a cabo la Encuesta Mensual de Expectativas Macroeconómicas a una muestra representativa de empresas, instituciones financieras y analistas económicos.

Expectativas macroeconómicas

 Las expectativas de inflación para el año 2015 se ubican entre 3,3 y 3,5 por ciento. Para los años 2016 y 2017 las expectativas se encuentran dentro del rango meta de inflación.

ENCUESTA DE EXPECTATIVAS MACROECONÓMICAS: INFLACIÓN (%)

	Encuesta realizada al:									
	30 de Jun.	30 de Jun. 31 de Jul.								
ANALISTAS ECONÓMICOS 1/										
2015	3,0	3,2	3,5							
2016	2,8	2,9	3,0							
2017	2,5	2,7	2,6							
SISTEMA FINANCIERO 2/										
2015	3,0	3,1	3,3							
2016	2,8	3,0	3,0							
2017	2,8	2,8	2,8							
EMPRESAS NO FINANCIERAS 3/										
2015	3,0	3,0	3,3							
2016	3,0	3,0	3,0							
2017	3,0	3,0	3,0							

^{1/} 18 analistas en junio, 26 julio y 26 en agosto de 2015.

^{2/} 18 empresas financieras en junio, 26 en julio y 26 en agosto de 2015.

^{3/} 330 empresas no financieras en junio, 400 en julio y 415 en agosto de 2015.



3. Las expectativas de crecimiento de PBI para el año 2015 se ubican entre 2,8 y 3,0 por ciento, esperándose un mayor dinamismo para los años 2016 y 2017

ENCUESTA DE EXPECTATIVAS MACROECONÓMICAS: CRECIMIENTO DEL PBI (%)

	Encuesta realizada al:									
	30 de Jun.	31 de Jul.	31 de Ago.							
ANALISTAS ECONÓMICOS 1/										
2015	3,0	2,9	2,8							
2016	4,2	4,0	3,7							
2017	5,0	4,5	4,5							
SISTEMA FINANCIERO 2/										
2015	3,4	3,0	2,8							
2016	4,0	4,0	3,8							
2017	4,7	4,7	4,5							
EMPRESAS NO FINANCIERAS 3/										
2015	3,5	3,0	3,0							
2016	4,0	3,5	3,5							
2017	4,5	4,2	4,0							

^{1/} 18 analistas en junio, 26 julio y 26 en agosto de 2015.

^{2/} 18 empresas financieras en junio, 26 en julio y 26 en agosto de 2015.

^{3/} 330 empresas no financieras en junio, 400 en julio y 415 en agosto de 2015.

4. En el momento de la encuesta, el tipo de cambio esperado para el cierre del año 2015 se encuentra entre S/.3,30 y S/.3,35 por dólar.

	<u>Encuesta realizada al:</u>									
	30 de Jun.	31 de Jul.	31 de Ago.							
ANALISTAS ECONÓMICOS 1/										
2015	3,25	3,25	3,35							
2016	3,40	3,35	3,45							
2017	3,40	3,38	3,45							
SISTEMA FINANCIERO ^{2/}										
2015	3,25	3,25	3,35							
2016	3,34	3,35	3,45							
2017	3,38	3,35	3,45							
EMPRESAS NO FINANCIERAS ^{3/}										
2015	3,20	3,22	3,30							
2016	3,30	3,30	3,40							
2017	3,30	3,31	3,45							

ENCUESTA DE EXPECTATIVAS MACROECONÓMICAS: TIPO DE CAMBIO (S/. por US\$)*

^{1/} 18 analistas en junio, 26 julio y 26 en agosto de 2015.

^{2/} 18 empresas financieras en junio, 26 en julio y 26 en agosto de 2015.

^{3/} 330 empresas no financieras en junio, 400 en julio y 415 en agosto de 2015.

^{*} Tipo de cambio al cierre del año

Expectativas empresariales

5. Un total de 10 indicadores de expectativas empresariales, se ubican en el tramo optimista.

Resultados de la Encuesta de Expectativas Macroeconómicas

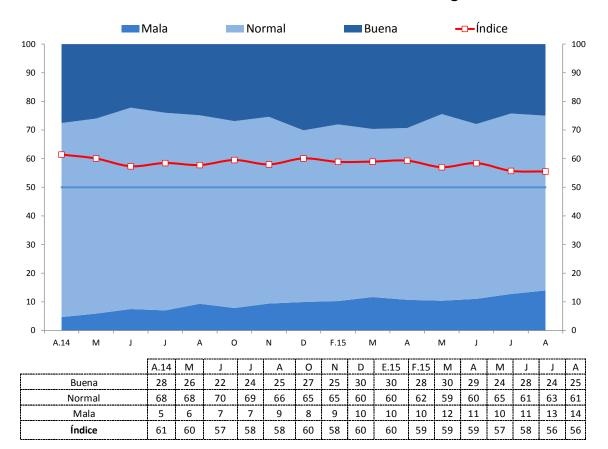
	Junio	Julio			Agosto		
SITUACIÓN ACTUAL							
SITUACIÓN ACTUAL DEL NEGOCIO	58,4	55,7	Ŷ	>	55,5	Ţ	>
NIVEL DE VENTAS	53,6	52,2	Ŷ	>	47,9	Ţ	<
ÓRDENES DE COMPRA RESPECTO AL MES ANTERIOR	49,6	49,4	Ţ	<	46,1	Ţ	<
NIVEL DE PRODUCCIÓN	52,6	52,3	Ţ	>	49,8	Ţ	<
NIVEL DE DEMANDA CON RESPECTO A LO ESPERADO	40,6	41,2		<	39,1	Į.	<
INVENTARIOS RESPECTO AL MES ANTERIOR	57,0	54,2	Ŷ	>	52,9	Ţ	>
NIVEL DE EMPLEO	47,6	44,7	Ţ	<	46,6		<
EXPECTATIVA							
EXPECTATIVA DE DEMANDA DE SUS PRODUCTOS A 3 MESES	61,0	57,2	Ţ	>	54,8	Ţ	>
EXPECTATIVA DE CONTRATACIÓN DE PERSONAL A 3 MESES	51,2	49,2	Ţ	<	46,5	Ţ	<
EXPECTATIVA DE LA SITUACIÓN DE SU EMPRESA A 3 MESES	58 <i>,</i> 8	57,9	- Ţ	>	54,3	Į.	>
EXPECTATIVA DEL SECTOR A 3 MESES	53,3	50,8	Ŷ	>	48,0	Ţ	<
EXPECTATIVA DE LA ECONOMÍA A 3 MESES	50,6	46,7	Ţ	<	42,2	Ţ	<
EXPECTATIVA DEL SECTOR A 12 MESES	58,9	59,9		>	55,4	- Ū	>
EXPECTATIVA DE LA ECONOMÍA A 12 MESES	55,4	54,1	- Î	>	49,3	- Ū	<
CONFIANZA						÷	
ÍNDICE DE CONFIANZA DEL CONSUMIDOR (APOYO)	54,3	54,1	Ŷ	>	52,1	Ŷ	>
FINANZAS						÷	
SITUACIÓN FINANCIERA DE LA EMPRESA	63,6	63,2	Ŷ	>	60,9	Ŷ	>
SITUACIÓN DE ACCESO AL CRÉDITO DE LA EMPRESA	66,5	68,4		>	64,7	Ū,	>
PRECIOS						÷	
EXPECTATIVA DEL PRECIO PROMEDIO DE INSUMOS A 3 MESES	54,9	50,4	Ţ	>	52,7		>
EXPECTATIVA DEL PRECIO PROMEDIO DE VENTA A 3 MESES	53 <i>,</i> 4	53,0	Ū.	>	55,3	$\overline{1}$	>
> : mayor a 50			Ŧ				

> : mayor a 50

< : menor a 50

Condiciones actuales de la empresa

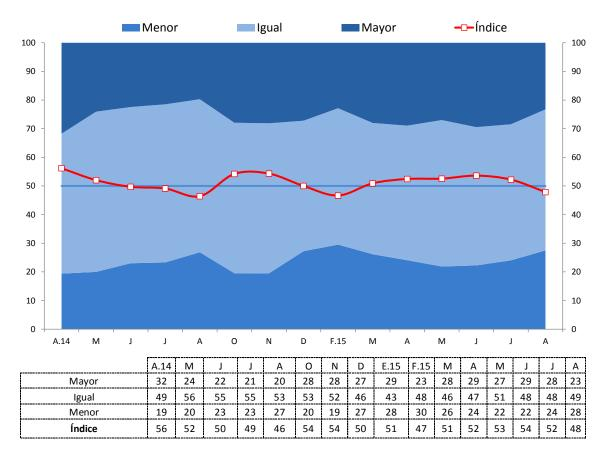
6. El índice de situación actual del negocio se ubicó en 56 puntos, similar al resultado del mes pasado, dentro del tramo positivo.



SITUACIÓN ACTUAL DEL NEGOCIO ¿Cómo considera Ud. la situación actual de su negocio?



7. El índice del nivel de ventas se ubicó en 48 puntos.

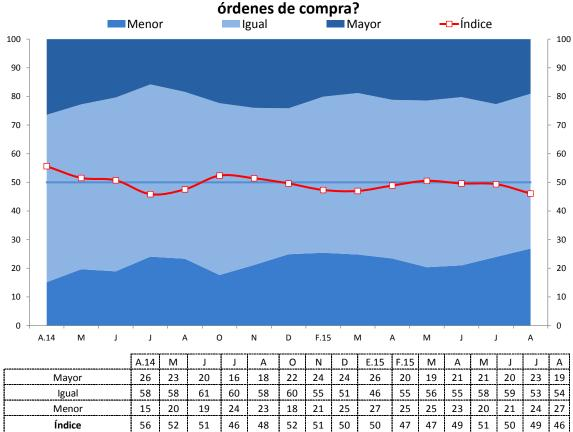


NIVEL DE VENTAS Respecto al mes anterior, ¿cómo considera el nivel de ventas?



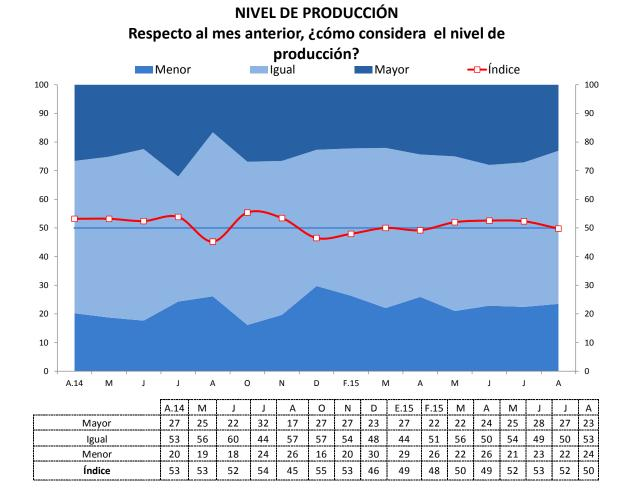
8. El índice de órdenes de compra pasó de 49 a 46 puntos.

ÓRDENES DE COMPRA RESPECTO AL MES ANTERIOR Respecto al mes anterior, ¿cómo considera el número de órdenes de compra?



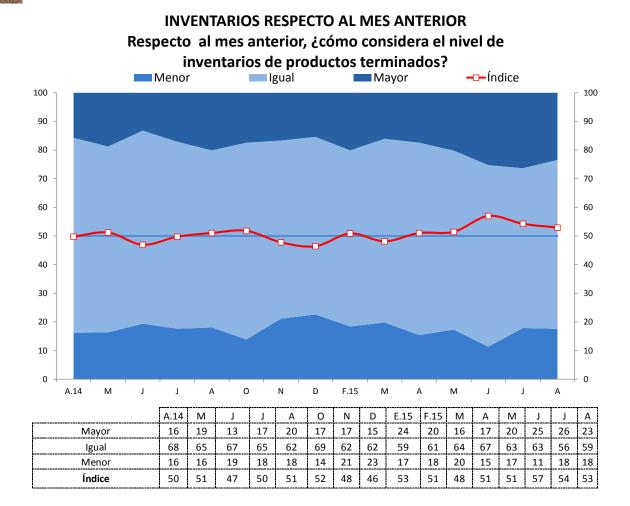


9. El índice del nivel de producción fue de 50 puntos.



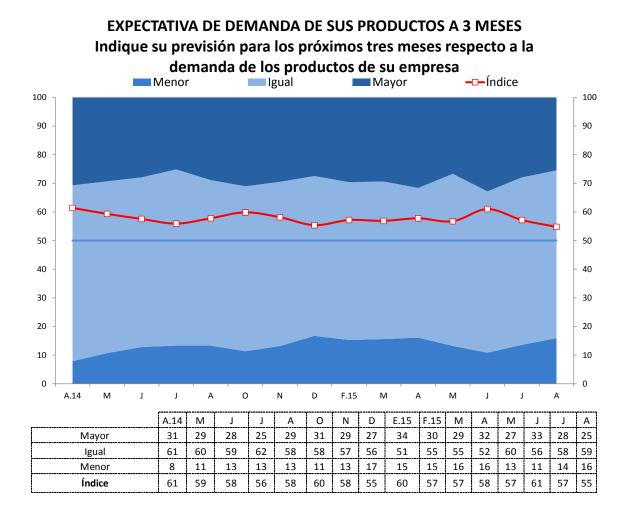
7

10. El índice de nivel de inventarios se ubicó en 53 puntos.



Expectativas de actividad

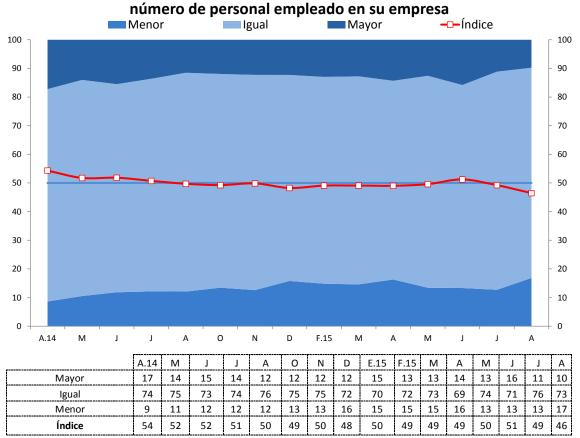
11.Las expectativas a 3 meses de la demanda por los productos de la empresa pasaron de 57 a 55 puntos, manteniéndose en el tramo optimista.





12.El índice de expectativa de contratación de personal a 3 meses fue de 46 puntos.

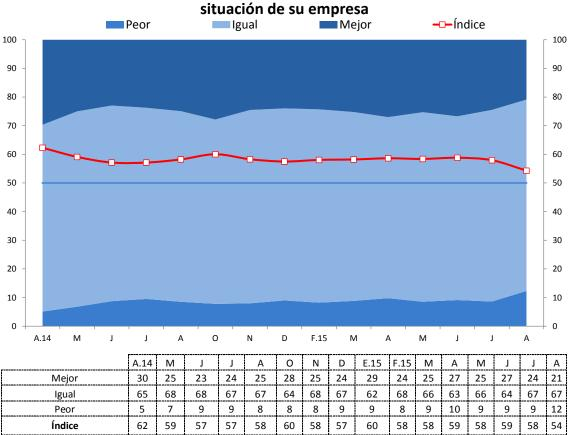
EXPECTATIVA DE CONTRATACIÓN DE PERSONAL A 3 MESES Indique su previsión para los próximos tres meses respecto al





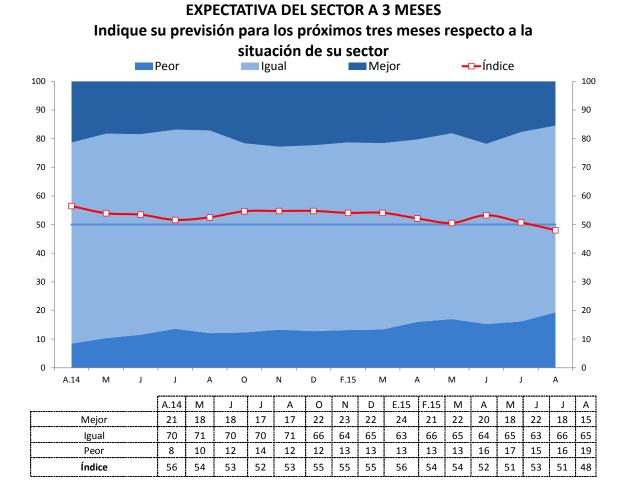
13.El índice de situación de la empresa a 3 meses pasó de 58 a 54 puntos.

EXPECTATIVA DE LA SITUACIÓN DE SU EMPRESA A 3 MESES Indique su previsión para los próximos tres meses de la



Expectativas respecto a la economía

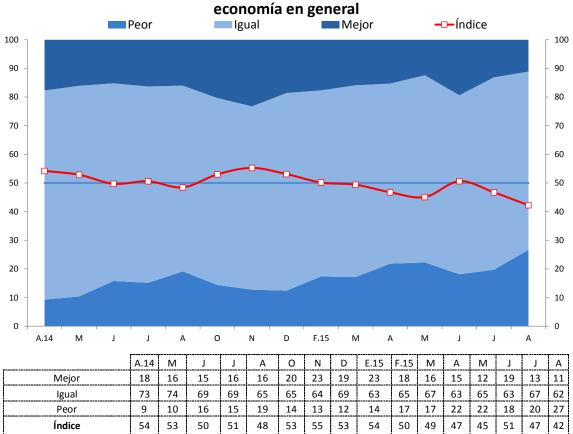
14. El índice de expectativas de la situación del sector a 3 meses se ubicó en 48 puntos.





15. El índice de expectativas de la economía a 3 meses fue de 42 puntos.

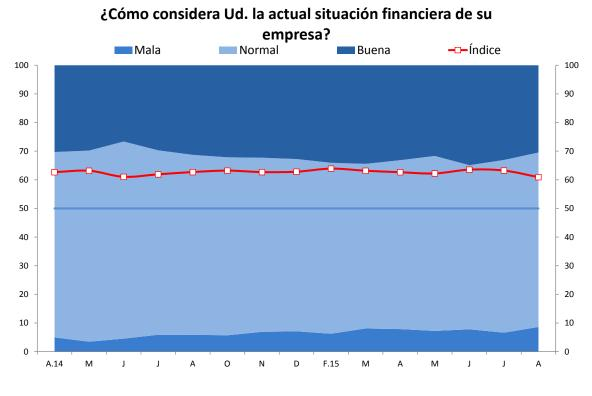
EXPECTATIVA DE LA ECONOMÍA A 3 MESES Indique su previsión para los próximos tres meses respecto a la



Condiciones financieras

16. El índice de situación financiera de las empresas pasó de 63 a 61 puntos, manteniéndose en el tramo optimista.

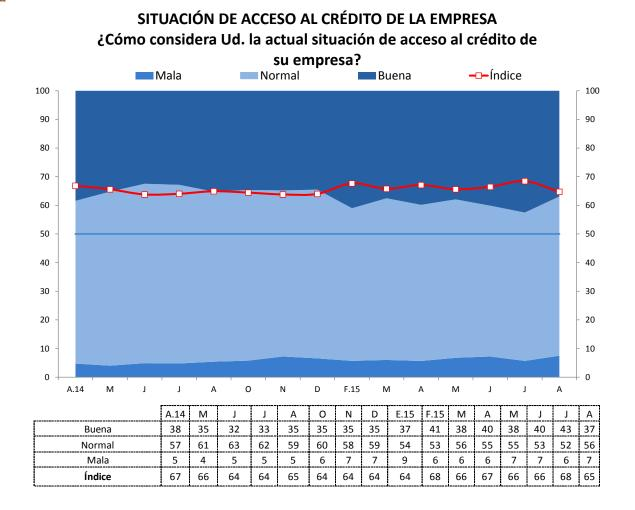
SITUACIÓN FINANCIERA DE LA EMPRESA



	A.14		J	J	А	0		D	E.15					J	J	Α
Buena	30	30	27	30	31	32	32	33	33	34	34	33		35	33	30
Normal	65	67		64	63	62	61	60		60			61			61
Mala	5	3	5	6	6	6	7	7	9	6	8	8	7	8	7	9
Índice	63	63	61	62	63								62			



17. El índice de acceso al financiamiento de las empresas encuestadas pasó de 68 a 65 puntos.



Departamento de Indicadores de Actividad Económica Subgerencia de Estadísticas Macroeconómicas Gerencia de Información y Análisis Económico Gerencia Central de Estudios Económicos 4 de setiembre de 2015