Encuesta Mensual de Expectativas Macroeconómicas: Julio 2013

En la segunda quincena de julio, el Banco Central de Reserva llevó a cabo la Encuesta Mensual de Expectativas Macroeconómicas a una muestra representativa de empresas de los diversos sectores económicos del país, así como a instituciones financieras y analistas económicos.

Expectativas de inflación

1. La Encuesta de Expectativas Macroeconómicas de julio indica que las expectativas de inflación para el 2013 y para los siguientes dos años permanecen dentro del rango meta de inflación del Banco Central.

	Encuesta realizada al:			
	31 de May.	30 de Jun.	31 de Jul.	
ANALISTAS ECONÓMICOS	1/			
2013	2,5	2,5	2,6	
2014	2,4	2,4	2,4	
2015	2,3	2,3	2,4	
SISTEMA FINANCIERO ^{2/}				
2013	2,5	2,6	2,6	
2014	2,5	2,5	2,5	
2015	2,5	2,5	2,5	
EMPRESAS NO FINANCIER	AS ^{3/}			
2013	2,7	2,8	2,8	
2014	2,8	2,8	2,8	
2015	2,8	2,8	3,0	

ENCUESTA DE EXPECTATIVAS MACROECONÓMICAS: INFLACIÓN (%)

^{1/} 18 analistas en mayo, 18 en junio y 21 en julio del 2013.

^{2/} 21 empresas financieras en mayo, 22 en junio y 24 en julio del 2013.

^{3/} 294 empresas no financieras en mayo, 300 en junio y 320 en julio del 2013.

2. Las expectativas de crecimiento económico para el año 2013 se ubican entre 5,7 y 6,0 por ciento..

ENCUESTA DE EXPECTATIVAS MACROECONÓMICAS: CRECIMIENTO DEL PBI (%)

	Enc	Encuesta realizada al:		
	31 de May.	30 de Jun.	31 de Jul.	
ANALISTAS ECONÓMICOS ¹	L/			
2013	6,0	5,9	5,7	
2014	6,1	6,2	6,0	
2015	6,0	6,0	6,0	
SISTEMA FINANCIERO ^{2/}				
2013	6,0	6,0	5,8	
2014	6,0	6,0	5,8	
2015	6,0	6,0	5,9	
EMPRESAS NO FINANCIERA	AS ^{3/}			
2013	6,0	6,0	6,0	
2014	6,0	6,0	6,0	
2015	6,0	6,0	6,0	

^{1/} 18 analistas en mayo, 18 en junio y 21 en julio del 2013.

^{2/} 21 empresas financieras en mayo, 22 en junio y 24 en julio del 2013.

^{3/} 294 empresas no financieras en mayo, 300 en junio y 320 en julio del 2013.

3. Las expectativas para el tipo de cambio al cierre del año 2013 se ubican entre S/. 2,74 y S/. 2,75 por dólar.

ENCUESTA DE EXPECTATIVAS MACROECONÓMICAS: TIPO DE CAMBIO (S/. por US\$)*

-					
	Enc	Encuesta realizada al:			
	31 de May.	30 de Jun.	31 de Jul.		
ANALISTAS ECONÓMICO	OS 1/				
2013	2,56	2,72	2,75		
2014	2,54	2,70	2,72		
2015	2,50	2,70	2,70		
SISTEMA FINANCIERO ^{2/}	1				
2013	2,55	2,70	2,74		
2014	2,55	2,70	2,73		
2015	2,55	2,70	2,74		
EMPRESAS NO FINANCI	ERAS ^{3/}				
2013	2,60	2,70	2,75		
2014	2,60	2,70	2,75		
2015	2,63	2,70	2,78		

^{1/} 18 analistas en mayo, 18 en junio y 21 en julio del 2013.

 $^{2/}$ $\,$ 21 empresas financieras en mayo, 22 en junio y 24 en julio del 2013. $\,$

^{3/} 294 empresas no financieras en mayo, 300 en junio y 320 en julio del 2013.

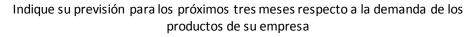
* Tipo de cambio al cierre del año

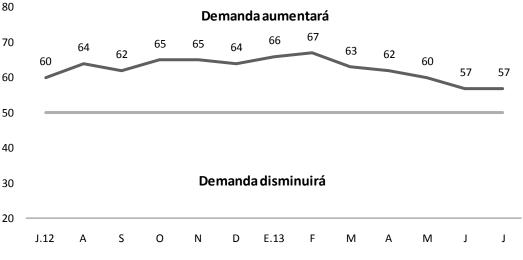
No. 47 – 9 de agosto del 2013

Expectativas empresariales

4. La expectativa de la demanda a tres meses se ubicó en 57 puntos, manteniéndose en la zona de incremento.

EXPECTATIVA DE DEMANDA A 3 MESES



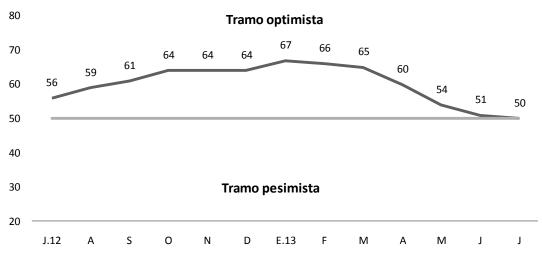


Fuente: Encuesta de Expectativas Macroeconómicas BCRP, realizada en julio 2013.

5. El índice de expectativas de la economía a 3 meses se ubicó en 50 puntos.

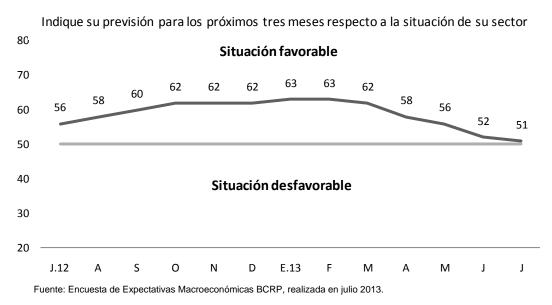
EXPECTATIVA DE LA ECONOMÍA A 3 MESES

Indique su previsión para los próximos tres meses respecto a la economía en general



 El índice de expectativas de la situación del sector registró 51 puntos, donde los sectores de agricultura, pesca y construcción mantienen las perspectivas positivas.

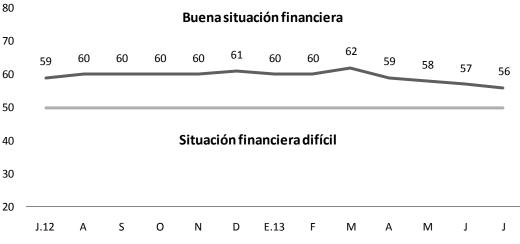
EXPECTATIVA DEL SECTOR A 3 MESES



7. Se calificó a la situación financiera como favorable, mostrando un índice de 56 puntos.

SITUACIÓN FINANCIERA DE LA EMPRESA

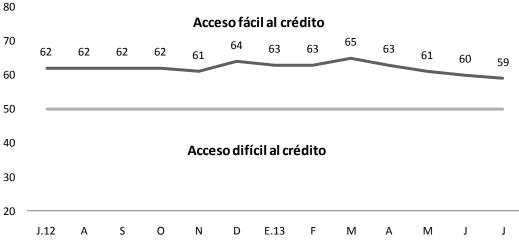
¿Cómo considera Ud. la actual situación financiera de su empresa?



8. El índice de acceso al financiamiento de las empresas encuestadas registró un nivel de 59 puntos, manteniéndose en el tramo de acceso fácil al crédito. A nivel sectorial, destaca la buena situación de empresas vinculadas a la minería e hidrocarburos, comercio y servicios.

SITUACIÓN DE ACCESO AL CRÉDITO DE LA EMPRESA

¿Cómo considera Ud. la actual situación de acceso al crédito de su empresa?

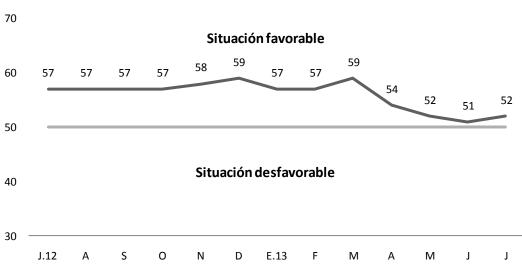


Fuente: Encuesta de Expectativas Macroeconómicas BCRP, realizada en julio 2013.

9. El índice de situación actual del negocio se elevó a 52 puntos, ubicándose en la zona favorable.

SITUACIÓN ACTUAL DEL NEGOCIO

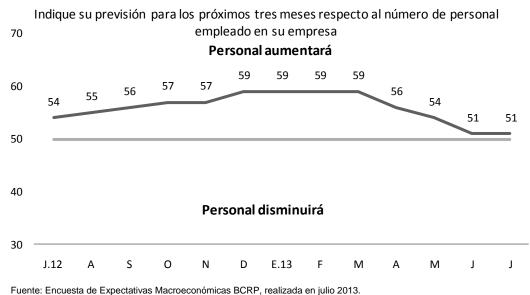
¿Cómo considera Ud. la situación actual de su negocio?



Situación laboral

El índice de expectativa de contratación de personal se ubicó en 51 puntos, al 0 mismo nivel que el registrado en el mes anterior.

EXPECTATIVA DE CONTRATACIÓN DE PERSONAL A 3 **MESES**



Órdenes de compra e inventarios

11. El índice de órdenes de compra registró 51 puntos, superior en 4 puntos respecto al mes anterior, indicando que se espera un aumento. Las ramas que más esperan elevar sus órdenes son construcción, manufactura y servicios.

ÓRDENES DE COMPRA RESPECTO AL MES ANTERIOR

70 Aumentaron 59 58 60 56 56 56 56 54 54 53 52 51 50 50 Disminuyeron 40 30 J.12 S 0 E.13 F 1 Δ Ν D А М J. М

Respecto al mes anterior, ¿cómo considera el número de órdenes de compra?

NOTAS DE ESTUDIOS DEL BCRP No. 47 – 9 de agosto del 2013

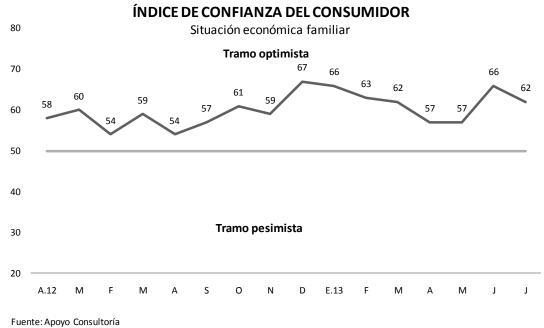


12. El índice de variación de inventarios aumentó a 54 puntos, superior a la del mes anterior en 3 puntos. Registran mayores existencias las ramas madera y muebles, restaurantes y hoteles, y maquinaria y equipos.

INVENTARIOS RESPECTO AL MES ANTERIOR Respecto al mes anterior, ¿cómo considera el nivel de inventarios de productos terminados? 80 Inventarios aumentaron 70 56 60 55 55 54 54 52 52 52 51 51 49 49 49 50 40 Inventarios disminuyeron 30 20 J.12 А S 0 Ν D E.13 А J J F Μ М Fuente: Encuesta de Expectativas Macroeconómicas BCRP, realizada en julio 2013.

7

13. En julio, el índice de confianza del consumidor, calculado a partir de la información de Apoyo Consultoría usando la pregunta acerca de la situación económica familiar presente y futura, se ubicó en 62 puntos, manteniéndose en el tramo optimista.



Departamento de Indicadores de Actividad Económica Subgerencia de Estadísticas Macroeconómicas Gerencia de Información y Análisis Económico Gerencia Central de Estudios Económicos 09 de agosto de 2013